

ZAVOD SR SLOVENIJE ZA STATISTIKO

YU ISSN 0352-0226

ZAVOD SR ZA STATISTIKO LJUBLJANA	
DOKUMENTACIJSKI ARHIV	
inventarna številka:	D 19100
Arhivska oznaka:	31320

REZULTATI
RAZISKOVANJ

LETNI PREGLED KMETIJSTVA 1985

167.3	151.0	140.9	134.2	129.4	125.7	122.9	120.6	118.7	117.2	115.8
167.4	151.0	141.0	134.2	129.4	125.7	122.9	120.6	118.7	117.2	115.9
167.4	151.0	141.0	134.3	129.4	125.7	122.9	120.6	118.7	117.2	115.9
167.5	151.1	141.0	134.3	129.4	125.8	122.9	120.6	118.8	117.2	115.9
167.5	151.1	141.1	134.3	129.4	125.8	122.9	120.6	118.8	117.2	115.9
167.6	151.2	141.1	134.3	129.5	125.8	122.9	120.7	118.8	117.2	115.9
167.7	151.2	141.1	134.3	129.5	125.8	123.0	120.7	118.8	117.2	115.9
167.7	151.2	141.2	134.4	129.5	125.8	123.0	120.7	118.8	117.2	115.9
167.8	151.3	141.2	134.4	129.5	125.9	123.0	120.7	118.8	117.3	115.9
167.8	151.3	141.2	134.4	129.5	125.9	123.0	120.7	118.8	117.3	115.9
167.9	151.3	141.2	134.4	129.6	125.9	123.0	120.7	118.8	117.3	115.9
167.9	151.4	141.3	134.5	129.6	125.9	123.0	120.7	118.8	117.3	115.9
168.0	151.4	141.3	134.5	129.6	125.9	123.0	120.7	118.8	117.3	115.9

št. 413

LJUBLJANA, JUNIJ 1987

YU ISSN 0352-0226

REZULTATI
RAZISKOVANJ

LETNI PREGLED KMETIJSTVA 1985

ZDJELAR Jožica

KNOL Ana

JUVANC Angela, samostojne sverovalke za statistiko kmetijstva

št. 413

LJUBLJANA, JUNIJ 1987

REZULTATI RAZISKOVANJ

313. Letni pregled industrije 1982, str. 178
 314. Popis prebivalstva, gospodinjstev in stanovanj v SR Sloveniji 31.3.1981; gospodinjstva, ki imajo kmečko gospodarstvo (rezultati po občinah) str. 258
 315. Družbeni proizvod in narodni dohodek 1981 str. 67
 316. Letni pregled gozdarstva 1981, str. 35
 317. Osnovne in srednje šole konec šolskega leta 1981/82 in ob začetku šolskega leta 1982/83 str. 79
 318. Volitve 1982 str. 62
 319. Delavci v ZD in samostojnem osebni delu 1982 str. 48
 320. Kulturno-umetniška in prosvetna dejavnost 1981/82 str. 60
 321. Družbena prehrana 1982 str. 46
 322. Študenti 1982/83, diplomanti 1982 str. 109
 323. Popis prebivalstva, gospodinjstev in stanovanj, v SR Sloveniji 31.3.1981 Stanovanja (rezultati po občinah)
 324. Letni pregled investicij 1981 str. 38
 325. Osebni dohodki delavcev v ZD 1982 str. 82
 326. Letni pregled cen 1982 str. 62
 327. Letni pregled kmetijstva 1982; str. 42
 328. Letni pregled zunanje trgovine 1982, str. 344
 329. Vzgojnovarstvene organizacije v šolskem letu 1982/83 in socialni zavodi 1982 s seznamom poročevalskih enot, str. 74
 330. Raziskovalne organizacije 1982, str. 48
 331. Kazensko sodna statistika 1982, str. 77
 332. Letni pregled odkupa 1982, str. 60
 333. Letni pregled zunanje trgovine 1982, str. 342
 334. Družbena prehrana 1983, str. 40
 335. Delavci v združenem delu 1982, str. 96
 336. Popis prebivalstva, gospodinjstev in stanovanj v SR Sloveniji, 31.3.1981 Način ogrevanja v kurilni sezoni 1980-1981 (Rezultati po občinah), str. 146
 337. Naravno gibanje prebivalstva SR Slovenije 1981, str. 99
 338. Zmogljivost in uporaba opreme za avtomatsko obdelavo podatkov 1981, str. 43
 339. Letni pregled gostinstva 1982, str. 45
 340. Sestava krajevnih skupnosti 1982 str. 31
 341. Prihodki in odhodki organizacij združenega dela negospodarskih dejavnosti 1982 str. 25
 342. Letni pregled trgovine 1982 str. 70
 343. Seznam šol s splošnimi podatki ob začetku šolskega leta 1983/84, str. 95
 344. Sestava organov samoupravnih interesnih skupnosti 1982 str. 48
 345. Družbeni proizvod in narodni dohodek v SR Sloveniji 1982 str. 69
 346. Popis prebivalstva, gospodinjstev in stanovanj v SR Sloveniji 31.3.1981. Zaposleni po področjih dejavnosti in po naseljih str. 124
 347. Osnovne in srednje šole konec šolskega leta 1982/83 in ob začetku šolskega leta 1983/84 str. 93
 348. Prodajne zmogljivosti v trgovini na drobno 1982 str. 116
 349. Delavci v združenem delu in samostojnem osebni delu, pripravniki ter fluktuacija delavcev 1983 str. 44
 350. Telesna vzgoja, šport in športna rekreacija 1979 str. 47
 351. Telesna vzgoja, šport in športna rekreacija 1980 str. 47
 352. Letni pregled industrije 1983, str. 179
 353. Kultura, umetnost in informacije 1982/83, str. 40
 354. Letni pregled investicij 1982, str. 40
 355. Letni pregled cen 1983 str. 56
 356. Letni pregled gozdarstva 1983 str. 40
 357. Letni pregled gradbeništva 1982 str. 100
 358. Študenti 1983/84, Diplomanti 1983, str. 104
 359. Letni pregled prometa in zvez 1980, str. 80
 360. Letni pregled kmetijstva 1983 str. 43
 361. Letni pregled zunanje trgovine 1983 str. 358
 362. Kazensko sodna statistika 1983 str. 84
 363. Letni pregled odkupa 1983 str. 64
 364. Letni pregled gostinstva 1983 str. 47
 365. Letni pregled trgovine 1983, str. 68
 366. Družbena prehrana 1984, str. 50
 367. Letni pregled turizma 1982, str. 120
 368. Vzgojnovarstvene organizacije v šolskem letu 1983/84 in socialni zavodi 1982 s seznamom poročevalskih enot, str. 72
 369. Seznam šol s splošnimi podatki ob začetku šolskega leta 1984/85, str. 76
 370. Samoupravne interesne skupnosti 1983 (dejavnost organov), str. 58
 371. Delavci v združenem delu in samostojnem osebni delu, pripravniki ter fluktuacija delavcev 1984, str. 46
 372. Raziskovalne organizacije 1983, str. 70
 373. Letni pregled gozdarstva 1984, str. 40
 374. Prihodki in odhodki organizacij združenega dela proizvodnih dejavnosti 1983, str. 23
 375. Letni pregled komunalne dejavnosti 1982, str. 54
 376. Industrijske organizacije po občinah 1982
 377. Študenti 1984/85, diplomanti 1984, str. 99
 378. Industrijske organizacije in industrijski proizvodi 1982, str. 262
 379. Osnovne in srednje šole konec šolskega leta 1983/84 in ob začetku šolskega leta 1984/85, str. 80
 380. Popis šolskih zgradb 1984, str. 90
 381. Kultura, umetnost, informacije 1983/84, str. 112
 382. Osebni dohodki za določene poklice, 1982, 1983, str. 76
 383. Letni pregled kmetijstva 1984, str. 44
 384. Letni pregled turizma 1983, str. 75
 385. Pregled teritorialnih enot s šiframi, str. 558
 386. Letni pregled trgovine 1984, str. 66
 387. Delavci v združenem delu 1983, str. 80
 388. Izobraževanje v združenem delu v šolskem letu 1983/84, str. 46
 389. Prihodki in odhodki ozd ND 1984, str. 25
 390. Letni pregled cen 1984, str. 76
 391. Letni pregled komunale 1983, str. 63
 392. Letni pregled odkupa 1984, str. 61
 393. Delavci v srednjem usmerjenem izobraževanju na začetku šolskega leta 1984/85, str. 54
 394. Industrijske organizacije in industrijski proizvodi 1983, str. 287
 395. Vzgojnovarstvene organizacije 1984/85 in socialni zavodi 1984, str. 67
 396. Letni pregled gradbeništva 1983, str. 155
 397. Industrijske organizacije po občinah 1983, str. 108
 398. Zunanja trgovina 1984, str. 365
 399. Kazensko sodna statistika 1986, str. 84
 400. Obveščanje v združenem delu 1982-1984, str. 33
 401. Sestava šol 1985/1986, str. 76
 402. Letni pregled investicij 1983, str. 48
 403. Sestava organov SIS 84, str. 52
 404. Sestava krajevnih skupnosti 84, str. 31
 405. Družbeni proizvod in narodni dohodek 83 in 84, str. 119
 406. Delavci v Z. D... 85, str. 46
 407. Letni pregled gostinstva 84, str. 47
 408. Raziskovalne organizacije 84, str. 52
 409. Naravno gibanje prebivalstva 82, str. 108
 410. Letni pregled industrije 84, str. 200
 411. Letni pregled gozdarstva 85, str. 35
 412. Študenti 85/86 in 86/87, str. 140

VSEBINA

	Stran
UVOD	5
METODOLOŠKA POJASNILA	7
KOMENTAR	8
TABELARNI PREGLED	11
1. TEMELJNI PODATKI KMETIJSKE DEJAVNOSTI	11
1-1. Kmečko prebivalstvo ob popisih prebivalstva in po registru	11
1-2. Kmečka gospodarstva po velikostnih skupinah	11
1-3. Družbeni proizvod in narodni dohodek kmetijstva (načelo čistih dejavnosti)	11
1-4. Družbeni proizvod in narodni dohodek kmetijstva in ribištva (načelo čistih dejavnosti)	12
1-5. Družbeni proizvod in narodni dohodek kmetijstva 1984 (organizacijsko načelo)	14
1-6. Indeksi kmetijske proizvodnje po panogah	14
1-7. Indeksi in struktura kmetijske proizvodnje 1985	15
1-8. Pomembnejši kazalniki razvoja kmetijstva	16
2. RASTLINSKA PROIZVODNJA	17
2-1. Površine in pomembnejši pridelki	17
2-2. Zemljiške kategorije 1985	18
2-3. Struktura zemljiških kategorij po lastništvu 1985	18
2-4. Posevki in trajni nasadi na njivah in vrtovih 1985	19
2-5. Struktura skupin njivskih posevkov po lastništvu 1985	19
2-6. Posejane površine in pridelki 1985	19
2-7. Pokošene površine travnatega sveta in pridelek sena 1985	20
2-8. Pospravljene površine in pridelki njivskih posevkov 1985	21
2-9. Sadna drevesa in pridelek sadja 1985	23
2-10. Sodobni sadovnjaki, površina, število dreves in pridelek 1985	24
2-11. Površina vinogradov, število trt in pridelek grozdja 1985	25
2-12. Sodobni vinogradi, površina, število trt in pridelek 1985	25
2-13. Domača predelava sliv 1985	26
2-14. Domača predelava drugega sadja 1985	26
2-15. Domača predelava grozdja 1985	26
2-16. Porabljene količine umetnih gnojil in aktivnih snovi 1985	27
3. ŽIVALSKA PROIZVODNJA	28
3-1. Število živine, proizvodnja mesa in prirast	28
3-2. Število in struktura črede živine 1985	29
3-3. Struktura živine po lastništvu 1985	29
3-4. Prirast živine in struktura po lastništvu 1985	30
3-5. Živalska proizvodnja 1985	30
3-6. Proizvodnja mesa 1985	30
3-7. Zakol živine v klavnicah 1985	30
3-8. Oddaja pitane živine 1985	31
3-9. Živina v pitališčih konec 1985	31
3-10. Bilanca živine 1985	31
4. ODKUP, IZVOZ IN UVOZ	32
4-1. Odkup nekaterih pomembnejših kmetijskih proizvodov 1985	32
4-2. Izvoz in uvoz nekaterih pomembnejših kmetijskih proizvodov 1985	33
5. ZDRUŽENO DELO	35
5-1. Delavci v kmetijskih organizacijah, 31.12.1985	35
5-2. Delavci po izobrazbi in kvalifikaciji, 31.12.1985	35
5-3. Delovne ure delavcev, ki združujejo delo za določen čas 1985	35

5-4.	Uporabljene kmetijske površine, 31.5.1985	35
5-5.	Zemljišče, vzeta in dana v zakup, odkupljena in na novo pridobljena zemljišča	35
5-6.	Organizacije združenega dela po velikosti uporabljene kmetijske površine, 31.12.1985	36
5-7.	Opremljenost kmetijskih organizacij združenega dela s stroji in orodji 1985	36
5-8.	Organizacije po proizvodnji pšenice, koruze in mleka ter prodaji goved in prašičev 1985	36
5-9.	Proizvodnja vrtnin in cvetja v zaščiteneh prostorih 1985	37
5-10.	Vzgoja sadik v zaščiteneh prostorih 1985	37
5-11.	Proizvodnja reprodukcijskega materiala	37
5-12.	Poraba goriv, maziv, električne energije in sredstev za zaščito rastlin 1985	38
6.	PROIZVODNO SODELOVANJE ZDRUŽENEGA DELA S SAMOSTOJNIM OSEBNIM DELOM	38
6-1.	Število individualnih kmetijskih proizvajalcev v proizvodnem sodelovanju 1985	38
6-2.	Opravljen dela individualnim kmetijskim proizvajalcem 1985	38
6-3.	Oskrbovanje individualnih kmetijskih proizvajalcev v proizvodnem sodelovanju 1985	38
6-4.	Površine in pridelki pomembnejših posevkov v proizvodnem sodelovanju po pogodbah z individualnimi kmetijskimi proizvajalci 1985	39
7.	ZDRUŽEVANJE KMETOV	40
7-1.	Število združenih kmetov, 31.12.1985	40
7-2.	Združeni kmetje po dejavnostih 1985	40
7-3.	Združena sredstva, 31.12.1985	40
7-4.	Investicijska vlaganja združenih kmetov 1985	41
7-5.	Združena proizvodnja in realizacija 1985	41
8.	RIBOLOV	42
8-1.	Ulov morskih rib, glavonožcev, rakov in školjk 1985	42
8-2.	Ulov sladkovodnih rib 1985	42
8-3.	Struktura ulova po lastništvu 1985	42
8-4.	Delavci v ribiški dejavnosti 1985	42
8-5.	Ribiške ladje in čolni 1985	43
8-6.	Ulov morskih rib, glavonožcev, rakov in školjk po mesecih 1985	43

UVOD

Rezultati raziskovanj (RR) so temeljna izdaja Zavoda SR Slovenije za statistiko, ki celovito prikazuje rezultate posameznega raziskovanja ali skupine sorodnih raziskovanj. V preteklosti so imeli zvezki s takšno ali podobno vsebino različne naslove: Statistična dokumentacija, Statistično poročilo, Interna publikacija, Statistično gradivo ter od 1976 naprej s sedanjim imenom, z zaporednim oštevilčenjem zvezkov. Vsak zvezek RR vsebuje najpomembnejša pojasnila, kratak komentar, tabelarne pregledne in obrazce za statistična raziskovanja. Tako dobijo uporabniki čimbolj zaokroženo sliko o rezultatih in o raziskovanju.

Letni pregled kmetijstva prinaša podatke o rastlinski in živalski proizvodnji, nekaj pomembnejših finančnih podatkov ter podatke o osnovnih skladih kmetijstva SR Slovenije. Podatki so rezultat statističnih raziskovanj, ki jih zavod izvaja letno, četrletno in mesečno ter z njimi spremlja kmetijsko dejavnost med letom.

Podatke za združeno delo, proizvodno sodelovanje in združevanje kmetov so dale organizacije združenega dela po svojih knjigovodskih evidencah, podatke o rastlinski proizvodnji za samostojno osebno delo ocenjujejo statistični ocenjevalci, podatki o živalski proizvodnji za samostojno osebno delo pa so zbrani z anketo o številu živine.

V tem zvezku RR so rezultati statističnih raziskovanj s področja kmetijstva objavljeni enako kot v predhodnih zvezkih, dodani so le podatki statističnega raziskovanja o organizacijah združenega dela. Tekoče in v krajši obliki so podatki s tega področja objavljeni še v Statističnih informacijah in Mesečnem statističnem pregledu, analitični prispevki s tega področja pa v Družbenem razvoju in Prikazih in študijah.

Med statističnimi publikacijami, v katerih Zavod SR Slovenije za statistiko posreduje uporabnikom rezultate statističnih raziskovanj, so RR s podrobnim prikazom podatkov za uporabnike najbolj izčrpen vir informacij s posameznih področij statistike.

STATISTIČNA ZNAMENJA

—	ni pojava
...	ni podatka
0	podatek je manjši od 0,5 dane merske enote
0,0	podatek je manjši od 0,05 dane merske enote
0	povprečje
1)	označba za opombo pod tabelo ali pod črto
()	začasen (nepopoln), nezadostno preverjen ali ocenjen podatek
X	spremenjena kvaliteta
*	popravljen podatek
←	zajeto s podatkom v smeri puščic
↑	

METODOLOŠKA POJASNILA

Viri podatkov

Število prebivalcev (vseh in kmečkih) je vzeto iz popisov prebivalstva, za leta od 1962 do 1970 pa iz registra stalnega prebivalstva. Družbeni proizvod in narodni dohodek sta obračunana po proizvodni metodi, kar pomeni, da je osnova za računanje vrednost proizvodnje proizvodnih organizacij s področja gospodarstva in samostojnega osebnega dela. Obračun za združeno delo v kmetijstvu temelji na podatkih iz zaključnih računov, obračun za samostojno osebno delo pa je izdelan po letnih obračunih občinskih skupščin. Podatki so zaokroženi na milijon dinarjev, zato se seštevki ne ujemajo.

Indeksi kmetijske proizvodnje so izračunani iz podatkov o rastlinski in živalski proizvodnji ter s pomočjo triletnih drsečih sredin za povprečne odkupne cene kmetijskih proizvodov. Indeks neto proizvodnje v kmetijstvu je izračunan iz vrednosti bruto proizvodnje, zmanjšane za vrednost pridelkov, porabljenih za seme in krmo živali. Indeksi pri posameznih panogah so izračunani na osnovi bruto vrednosti končnih proizvodov.

Podatki o zemljiških kategorijah, posevkih, sadnem drevju in vinogradih ter o pridelkih so zbrani z rednimi statističnimi raziskavami PO, pri katerih ocenjujejo podatke za samostojno osebno delo v kmetijstvu statistični ocenjevalci, za združeno delo pa spolnjujejo obrazce kmetijske organizacije združenega dela.

Podatki o porabljenih količinah umetnih gnojil so povzeti za kmetijske organizacije združenega dela iz rednih statističnih raziskav PO, podatki za samostojno osebno delo pa so iz ankete o številu živine.

Podatki o številu živine za individualna gospodinjstva so zbrani z anketo, za združeno delo pa z rednim statističnim raziskovanjem.

Podatki o živalski proizvodnji (prireja in meso) so izračunani po metodologiji Zveznega zavoda za statistiko.

Podatki o zaklani živini so povzeti iz rednih četrletnih poročil klavnic, podatki o pitanju živine pa so zbrani s četrletnimi poročili kmetijskih organizacij.

Podatki o odkupu kmetijskih proizvodov so iz rednih statističnih raziskav statistike blagovnega prometa, prav tako podatki o izvozu in uvozu. Podatki o kmetijskih organizacijah združenega dela so zbrani z rednimi statističnimi raziskovanji.

Proizvodno sodelovanje organizacij združenega dela z združenimi individualnimi kmetijskimi proizvajalci je povzeto iz letnih poročil organizacij združenega dela.

Poročila o ribolovni statistiki temeljijo na podatkih ribiških organizacij, zadrug in ribiških družin, za individualne ribiče pa poročajo ustrezni organi občinskih skupščin.

Zajetje

Vsi podatki se nanašajo na ozemlje SR Slovenije.

Popisi in ankete zajemajo vso živino pri kmečkih gospodarstvih in gospodinjstvih.

Vzorec ankete o številu živine 1957–1975 zajema okoli 5 % individualnih kmečkih gospodinjstev. Od 1976 do 1981 je bil vzorec 25-odstoten in je zajemal kmečka gospodarstva in gospodinjstva, ki so imela 31.3.1971 katero od opazovanih vrst živine (konji, govedo, prašiči, ovce). Za 1982 in 1973 je vzorec za anketo ponovno zmanjšan na okoli 5 %.

Definicije in metodološka pojasnila

Po popisu prebivalstva leta 1948 je kmet, kdor se redno in pretežno preživlja s svojim posestvom, ki sam vodi delo na posestvu in ga obdeluje, bodisi da je posestvo njegovo ali ga ima v najemu. Pri popisu leta 1953 so bile za kmečko prebivalstvo štete še vse osebe, ki so prej opravljale kakšen kmečki poklic. Popis prebivalstva v letih 1961, 1971, 1981 je določil, da se za kmečko prebivalstvo štejejo osebe, ki se ukvarjajo predvsem s kmetijsko dejavnostjo.

Podatki o zemljiščih in posevkih so prikazani po ekonomskem načelu. To pomeni, da so zemljišča prikazana pri uporabniku ne glede na lastništvo.

V tabelah o površinah so pri skupini družbena lastnina všteta zemljišča gozdnih gospodarstev, neoskrbovana občinska zemljišča, vaški pašniki, ceste, železnice itd. ter podatki za zemljišča tistih organizacij, ki niso dolžne pošiljati statističnih poročil. V poglavju 5 so prikazane uporabljene površine v kmetijskih ozidih.

Obdelovalne površine so: njive in vrtovi, sadovnjaki, vinogradi in travniki. Pri kmetijskih površinah so poleg obdelovalne površine šteti še pašniki, ribniki, trstičja in močvirja. Rodovitno površino dobimo, če h kmetijskim zemljiščem prištejemo gozdna zemljišča.

Med sadna drevesa štejemo vsa drevesa, rodna in nerodna (mlada), ki rastejo v strnjenih nasadih, v sadovnjakih ali pa posamezno zunaj sadovnjakov.

Za rodna drevesa štejemo vsa sadna drevesa, ki so že rodila, ne glede na to ali so rodila v letu poročanja. Kriterij velja tudi za rodnost vinske trte.

Prirast živine je prireja žive teže živali v enem letu. Sestavljajo ga tri komponente: živa teža zaklanih živali, razlike v teži prodanih in kupljenih živali ter razlika v teži živine ob koncu in začetku leta.

Živa teža je teža živih živali tik pred zakolom.

Mrtva teža je teža zaklanih živali brez drobovine, kože, krvi, glave, sprednjih nog do kolen in zadnjih nog do skočnega sklepa.

Izkoristek je razmerje med mrtvo in živo težo živali.

Zaščiteni prostori (rastlinjaki, plastenjaki in tuneli ter zaprte grede) so prostori, ki so popolnoma ali le delno zaščiteni pred zunanjimi vplivi bolj ali manj opremljeni z inštalacijami in napravami ter opremo za vzdrževanje takšne mikroklimi, ki omogoča pridobivanje svežih vrtnin in cvetja vse leto.

Združeni kmet je vsak kmet, ki je prostovoljno združil

svoje delo, zemljišče, delovna sredstva in druga sredstva v svoji lasti z ustrežno organizacijo združenih kmetov po zakonskih določilih zakona o združenih kmetih.

Statistične publikacije s področja kmetijstva.

Kmetijstvo – pregled za leto 1951 za LRS, Ljubljana, 1952

Letni pregled kmetijstva LRS 1952, Ljubljana, 1953

Letni pregled kmetijstva LRS 1954, Ljubljana, 1955

Letni pregled kmetijstva LRS 1955, Ljubljana, 1956

Letni pregled kmetijstva 1956, Ljubljana 1957

Letni pregled kmetijstva 1957, Ljubljana 1958

Letni pregled kmetijstva 1958, Ljubljana 1960

Statistično gradivo: Letni pregled kmetijstva 1959 in 1960, 1962

Statistično gradivo, št. 4/63: Letni pregled kmetijstva 1961

Statistično gradivo, št. 13/64: Letni pregled kmetijstva 1962

Statistično gradivo, št. 2/65: Letni pregled kmetijstva 1963

Statistično gradivo, št. 21/65: Letni pregled kmetijstva 1964

Statistično gradivo, št. 19/66: Letni pregled kmetijstva 1965

Statistično gradivo, št. 15/67: Letni pregled kmetijstva 1966

Statistično gradivo, št. 16/68: Letni pregled kmetijstva 1967

Statistično gradivo, št. 15/69: Letni pregled kmetijstva 1968

Statistično gradivo, št. 11/70: Letni pregled kmetijstva 1969

Statistično gradivo, št. 11/71: Letni pregled kmetijstva 1970

Statistično gradivo, št. 18/72: Letni pregled kmetijstva 1971

Statistično gradivo, št. 24/73: Letni pregled kmetijstva 1972

Statistično gradivo, št. 25/74: Letni pregled kmetijstva 1973

Rezultati raziskovanj, št. 11/76: Letni pregled kmetijstva 1974

Rezultati raziskovanj, št. 42/76: Letni pregled kmetijstva 1976

Rezultati raziskovanj, št. 85/77: Letni pregled kmetijstva 1976

Rezultati raziskovanj, št. 106/78: Letni pregled kmetijstva 1977

Rezultati raziskovanj, št. 153/79: Letni pregled kmetijstva 1978

Rezultati raziskovanj, št. 154/79: Anketa o številu živine 15.1.1976.

Rezultati raziskovanj, št. 185/80: Anketa o številu živine 15.1.1977

Rezultati raziskovanj, št. 187/80: Anketa o številu živine 15.1.1978

Rezultati raziskovanj, št. 207/80: Letni pregled kmetijstva 1979

Rezultati raziskovanj, št. 237/81: Letni pregled kmetijstva 1980

Rezultati raziskovanj, št. 284/82: Letni pregled kmetijstva 1981

Rezultati raziskovanj, št. 327/84: Letni pregled kmetijstva 1982

Rezultati raziskovanj, št. 360/85: Letni pregled kmetijstva 1983

Rezultati raziskovanj, št. 383/86: Letni pregled kmetijstva 1984

Statistični podatki po občinah

Osnovni statistični podatki po občinah SRS 1956, Ljubljana, ZS SRS 1957

Osnovni statistični podatki po občinah LRS 1958, Ljubljana, ZS SRS 1959

Statistični podatki po občinah LRS 1959, III. zvezek

Statistični podatki po občinah SRS 1960, III. zvezek

Statistični podatki po občinah SRS 1961, III. zvezek

Statistični podatki po občinah SRS 1962, III. zvezek

Statistični podatki po občinah SRS 1963, III. zvezek

Statistični podatki po občinah SRS 1964, IV. zvezek

Statistični podatki po občinah SRS 1965, IX. zvezek

Statistični podatki po občinah SRS 1966, VIII. zvezek

Statistični podatki po občinah SRS 1967, VIII. zvezek

Statistični podatki po občinah SRS 1968, IV. zvezek

Statistični podatki po občinah SRS 1970, VII. zvezek

Statistični podatki po občinah SRS 1971, III. zvezek

Statistični podatki po občinah SRS 1972, IV. zvezek

Statistični podatki po občinah SRS 1973, V. zvezek

Statistični podatki po občinah SRS 1974, VI. zvezek

Statistični podatki po občinah SRS 1976, XIV. zvezek

Statistični podatki po občinah SRS 1977, IV. zvezek

Statistični podatki pos občinah SRSS 1977, XVII. zvezek

Statistični podatki po občinah SRS 1978, IV. zvezek

Statistični podatki po občinah SRS 1979, VIII. zvezek

Statistični podatki po občinah SRS 1980, VIII. zvezek

Statistični podatki po občinah SRS 1981, IV. zvezek

Statistični podatki po občinah SRS 1982, VIII. zvezek

Statistični podatki po občinah SRS 1983, VI. zvezek

Statistični podatki po občinah SRS 1984, VIII. zvezek

Statistični podatki po občinah SRS 1985, XIII. zvezek.

KOMENTAR

Kmetijska proizvodnja

Kmetijstvo z ribištvo je v SR Sloveniji v letu 1984 ustvarilo 51 320 milijonov din družbenega proizvoda, kar je za 42 % več kot leto prej. Vendar je delež kmetijstva v skupnem družbenem proizvodu po rahlem porastu v 1982 in 1983 ponovno padel na 5,3 % in je enak, kot je bil leta 1981. S tem se je kmetijstvo uvrstilo na peto mesto, za industrijo in rudarstvom, trgovino, prometom in gradbeništvo. Za slovensko kmetijstvo je značilno stalno upadanje deleža v skupnem družbenem proizvodu, medtem ko delež družbenega proizvoda, ustvarjenega v združenem delu nenehno raste. Združeno delo ustvari že eno tretjino vsega družbenega proizvoda v kmetijstvu, pred 20 leti je le eno četrtno in pred 30 leti samo okrog 7 %.

Leto 1985 je bilo za kmetijske proizvajalce v SR Sloveniji neuspešno. Kmetijska proizvodnja je v primerjavi s predhodnim letom padla za 5 %.

Neugodni vremenski pogoji, izredno mrzla zima, vlažna pomlad ter sušno poletje s točo so občutno zmanjšali pridelek sadja in grozdja. Neustrezni ekonomski pogoji v živinoreji pa so negativno vplivali na prirejo prašičev. Podesetletnem obdobju stalne rasti je bil to prvi padec kmetijske proizvodnje.

Izredno slaba letina v 1985 je vplivala tudi na celotno srednjeročno obdobje 1981–1985. V tem obdobju je bila načrtovana 3,5-odstotna rast, dosežena pa je bila samo 1,3-odstotna. Padec proizvodnje je bil zabeležen pri vinogradništvu in sadjarstvu, pri drugih skupinah pa le skromna rast.

TABELA 1. Stopnje rasti kmetijske proizvodnje v obdobju 1981–1985

Kmetijska proizvodnja	%
SKUPAJ	1,3
poljedelstvo	1,6
sadjarstvo	-7,0
vinogradništvo	-11,2
živinoreja	1,9

Med posevki so žita zavzemala skoraj polovico (40 %) površin. Pšenica, ki je v letu 1985 rasla na nekaj manjših (za 3,3 %) površinah kot v letu prej, je dobro obrodila. Skupni pridelek je bil s 162 tisoč tonami zrnja sicer za 6 % manjši od predhodne rekordne letine, vendar za 9,3 % večji od povprečnega skupnega pridelka v zadnjih desetih letih. Za pridelovalce koruznega zrnja je bilo leto 1985 še posebno ugodno. Dosežen skupni pridelek je z 299 tisoč tonami največji v vsem povojnem obdobju.

Industrijske rastline so med posevki vedno pomembnejše. Večji delež (63 %) vseh industrijskih rastlin imajo organizacije združenega dela. Pomanjkanje vlage v času vegetacije dveh pomembnejših industrijskih rastlin v Sloveniji (sladkorne pese in hmelja) se kaže v manjšem pridelku. Skupni pridelek sladkorne pese je bil lani na 4,3 % manjših površinah za petino manjši kot v

predlanskem letu, hmelja pa na približno enakih površinah za 9 % manjši. Površine oljne ogrščice so se v zadnjih petih letih povečale kar za trikrat. V letu 1985 je bil skupni pridelek za 11 % večji od doseženega v letu prej.

Izredno slab pridelek krompirja je bil dosežen zaradi slabega semena in napada plesni. V zadnjih dvajsetih letih je bil dosežen slabši pridelek samo še leta 1972.

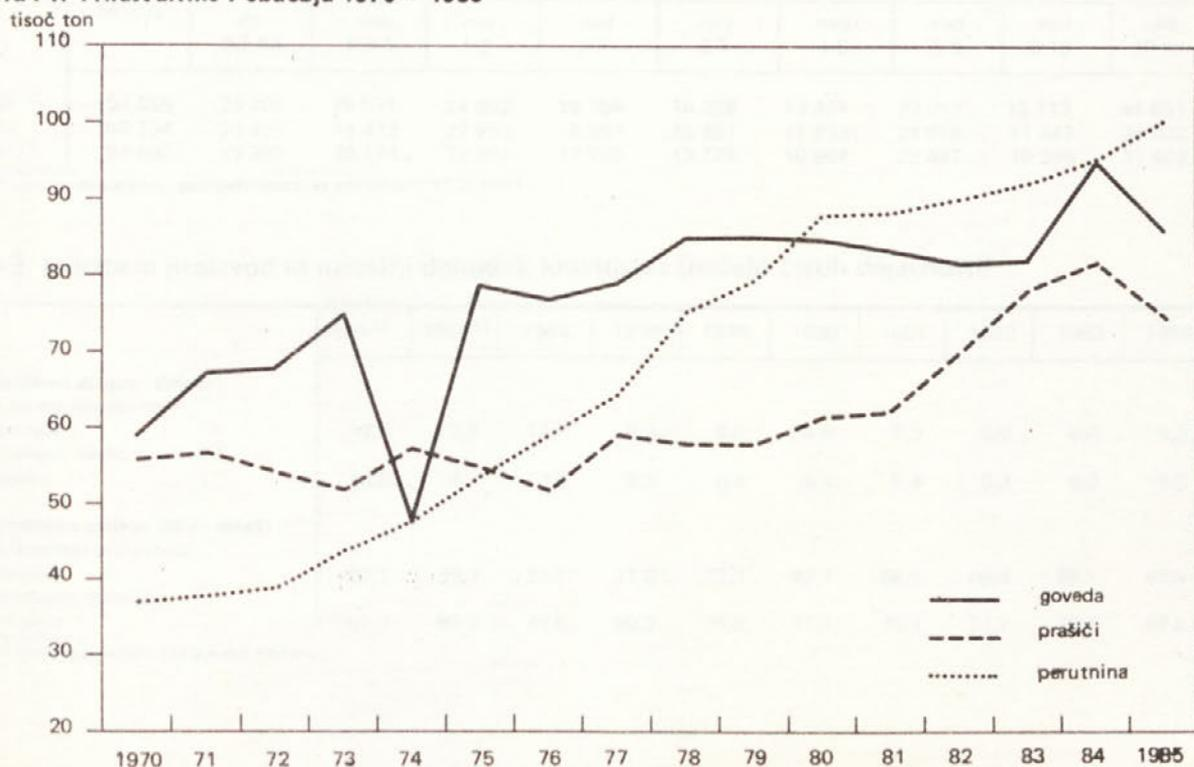
Vse sadne vrste so v letu 1985 slabo obrodile. V samostojnem osebni delu, kjer prevladujejo stari kmečki sadovnjaki, ki praviloma rodijo vsako drugo leto, je bil pridelek jabolk za dve tretjini in hrušk za tretjino manjši kot v dobri letini 1984. V združenem delu, kjer gojijo sadje predvsem v sodobnih nasadih, pa je pridelek sadja približno za 2% slabši.

Pridelovalci vinske trte so v letu 1985 pridelali najmanjši skupni pridelek grozdja v vsem povojnem obdobju. V primerjavi z letom 1984 je bil dosežen za 42 % manjši pridelek. Povprečni pridelek na rodno trto pa je bil s 0,84 kilograma za 32 % manjši od povprečnega pridelka zadnjih desetih let.

V zadnjih desetih letih je bila živinorejska proizvodnja v Sloveniji v nenehnem porastu. Povečalo se je število govedi, rast črede prašičev in perutninskih jat. Na ustreznih ravni smo vzdrževali tudi prirejo živine. Pri skoraj nespremenjenem številu plemenic se je povečevala tudi proizvodnja mleka. Dobra organizacija zbiralnic oziroma odkupa mleka na terenu pa je omogočala veliko povečanje tržne proizvodnje mleka.

V letu 1985 smo v vseh vejah živinoreje, razen perutnini (kjer je rast 4,4 %), dosegli negativne rezultate, kažejo se z majhnim številom živine, nižjim prirastom in količino pridobljenega mesa iz lastne prireje.

SLIKA 1. Prirast živine v obdobju 1970 – 1985



Prirreja živine je po posameznih letih in vrstah živine precej neenakomerna in kaže različno težnjo razvoja, razen pri perutnini, ki se je vsa leta vzpenjala.

Neskladnost stroškov prirreja in prodajnih cen klavne živine je razlog, da nismo dosegli načrtovane tržne proizvodnje, kljub napredku, ki ga v živinoreji beležimo že daljše obdobje. Organizirana tržna proizvodnja se nam izmika in ocenjujemo, da se ob stalni dispariteti cen v reprodukcijski verigi "proizvodnja — trg" povečuje neorganizirana prodaja, prekupčevanje in domač zakol (predvsem govedu) na domovih (črni zakoli).

V tržni proizvodnji torej nismo uresničili zastavljenih ciljev. Veliko bližje ciljem smo bili 1981. leta kot v zadnjem planskem letu 1985, ko nismo izpolnili programa niti v perutninski proizvodnji, kjer smo že v

prvem letu tega obdobja za 2 % presegli načrtovano raven.

V živinoreji so v 1985. letu proizvodni dosežki za 0,7% nižji za doseženimi v letu 1984. Razlog je zmanjšanje obsega reje vseh vrst živine (tako za klanje kot tudi za mleko), zaradi nespodbudnih pogojev.

V letu 1985 se je vrednost odkupljenih kmetijskih proizvodov v primerjavi s predhodnim letom povečala za 51 % predvsem zaradi višjih odkupnih cen. Količinski skupni odkup pomembnejših kmetijskih proizvodov kaže zmanjšanje. Izjemi sta le mleko in krompir. Odkupljenega je bilo 352 milijonov litrov mleka ali 4 % več kot leto prej, krompirja pa 45 tisoč ton ali 4 % več. Mesnatih prašičev je bilo odkupljenih kar za 8,2 % manj kot leta 1984, klavne govedu za 2,5 % in perutnine za 1,6 % manj.

TABELA 2. Načrtovana in dosežena tržna proizvodnja mesa in mleka iz lastne — slovenske prirreja, 1981, 1985

	1981			1985		
	plan	uresničitev	plan 1981 = 100	plan	uresničitev	plan 1985 = 100
Meso (ton)						
Goveje	41,0	38,0	92,6	55,0	36,0	65,5
Prašičje	32,0	25,0	78,0	42,0	31,5	75,0
Perutninsko	56,0	57,0	102,0	70,0	67,0	96,0
Mleko (milijon l)	319,0	300,0	94,0	370,0	353,0	95,4

1. TEMELJNI PODATKI KMETIJSKE DEJAVNOSTI

1-1. Kmečko prebivalstvo ob popisih prebivalstva in po registru

	Prebivalci		Delež kmečkega prebivalstva %
	skupaj	kmečki	
1931	1 385 822	820 189	59,2
1948	1 439 800	704 111	48,9
1953	1 504 427	616 796	41,0
1960	1 588 261	581 385	36,6
1961	1 591 523	492 504	30,9
1962	1 597 911	491 883	30,8
1963	1 609 434	487 811	30,3
1964	1 625 933	461 399	28,4
1965	1 645 481	448 841	27,3
1966	1 664 453	436 444	26,2
1967	1 686 373	429 937	25,5
1968	1 700 635	425 127	25,0
1969	1 710 618	414 562	24,3
1970	1 723 323	391 853	22,7
1971	1 727 137	353 031	20,4
1981	1 838 381	173 364	9,4

1-2. Kmečka gospodarstva po velikostnih skupinah

Ob popisih živine

	Skupaj	Kmečka gospodarstva po skupni površini							brez lastne zemlje	kmečka gospodinjstva
		do 2 ha	nad 2-5	nad 5-8	nad 8-10	nad 10-15	nad 15 ha			
1950	220 097	33 028	42 038	23 738	10 858	17 822	20 923	5 119	66 571	
1951	221 860	39 287	42 650	23 703	10 688	17 666	20 167	4 786	62 913	
1952	227 054	27 218	39 444	23 074	10 496	17 496	20 217	1 606	87 377	
1953	235 676	26 655	40 303	23 623	11 042	18 361	21 241	2 048	92 403	
1954	238 628	27 252	40 921	24 049	11 242		38 573	3 625	92 966	

Ob popisih kmetijstva

	Skupaj	Kmečka gospodarstva po skupni površini								
		do 0,5 ha	nad 0,5-1	nad 1-2	nad 2-3	nad 3-4	nad 4-5	nad 5-8	nad 8-10	nad 10 ha
1960	194 855	25 106	15 551	24 002	19 756	16 355	13 304	27 017	12 113	41 651
1969	180 234	23 431	14 472	22 930	19 667	15 487	11 933	24 859	11 447	36 002
1981 ¹⁾	192 090	42 293	20 174	22 907	17 725	13 779	10 984	22 497	10 249	31 482

1) Popis prebivalstva, gospodinjstev in stanovanj 31. 3. 1981

1-3. Družbeni proizvod in narodni dohodek kmetijstva (načelo čistih dejavnosti)

	1955 ¹⁾	1960 ¹⁾	1965	1970	1975	1980	1981	1982	1983	1984
Kmetijstvo skupaj - delež:										
v skupnem družbenem proizvodu	12,9	13,8	12,7	8,3	6,0	4,9	5,3	6,0	6,0	5,3
v skupnem narodnem dohodku	13,9	14,2	13,0	8,6	6,4	5,1	5,4	6,3	6,3	5,5
Samostojno osebno delo - delež:										
v družbenem proizvodnem kmetijstva	92,2	89,3	77,1	77,0	73,3	70,7	68,9	69,4	68,1	67,5
v narodnem dohodku kmetijstva	92,3	90,3	78,6	80,2	75,8	71,7	70,4	71,7	70,5	69,8

1) Podatki po organizacijskem načelu.

1-4. Družbeni proizvod in narodni dohodek kmetijstva in ribištva (načelo čistih dejavnosti)¹⁾

milijon din

	Vrednost proizvodnje	Materialni stroški	Družbeni proizvod	Amor- tizacija	Narodni dohodek	Osebn dohodki	Akumu- lacija
Skupaj							
1947	85	31	54	3	51	—	—
1948	87	32	55	3	52	—	—
1949	109	51	58	3	55	53	2
1950	137	41	96	4	92	77	16
1951	238	30	209	6	203	155	48
1952	386	167	219	9	209	176	33
1953	334	137	197	7	190	152	38
1954	451	182	269	10	259	225	33
1955	582	250	332	13	319	282	37
1956	700	302	398	16	382	336	46
1957	807	362	445	17	428	359	68
1958	935	393	543	20	523	452	70
1959	975	426	549	21	527	436	90
1960	1 138	482	655	26	628	517	101
1961	1 418	612	806	39	766	635	131
1962	1 556	718	838	44	794	628	166
1963	1 746	811	935	51	884	700	184
1964	2 277	1 106	1 171	60	1 111	882	229
1965	2 926	1 400	1 526	74	1 452	1 174	278
1966	3 552	1 746	1 806	85	1 721	1 401	320
1967	3 626	1 879	1 747	94	1 653	1 346	307
1968	3 573	1 853	1 720	107	1 613	1 148	465
1969	3 669	1 856	1 813	115	1 698	1 187	511
1970	4 335	2 217	2 118	146	1 972	1 354	618
1971	4 817	2 464	2 353	151	2 202	1 520	682
1972	6 105	3 233	2 872	192	2 680	1 769	911
1973	8 433	4 645	3 788	239	3 549	2 311	1 238
1974	9 586	5 444	4 142	256	3 886	2 529	1 357
1975	12 144	7 067	5 080	317	4 763	3 085	1 678
1976	13 627	7 810	5 817	456	5 361	3 875	1 486
1977	15 318	8 764	6 554	496	6 058	4 344	1 714
1978	17 759	10 352	7 407	558	6 849	4 759	2 090
1979	22 939	13 624	9 315	684	8 631	5 689	2 942
1980	30 906	18 579	12 327	900	11 426	7 415	4 011
1981	45 933	28 038	17 895	1 280	16 615	11 232	5 383
1982	66 011	40 023	25 988	2 097	23 891	15 637	8 254
1983	95 710	59 459	36 251	2 994	33 257	21 707	11 550
1984	145 206	93 886	51 320	4 133	47 187	31 018	16 169
1984 (%)	100	64,7	35,3	2,8	32,5	21,4	11,1

Združeno delo

1950	20	11	9	1	8	9	1
1951	31	13	19	1	18	13	5
1952	37	21	16	1	15	10	5
1953	27	13	13	1	12	19	4
1954	42	21	21	3	19	11	7
1955	52	26	26	4	23	14	8
1956	60	31	29	5	24	15	9
1957	78	37	41	5	36	19	17
1958	80	38	42	5	37	21	16
1959	102	53	49	6	42	23	19
1960	137	67	70	9	61	33	28
1961	219	113	106	18	87	46	41
1962	316	182	134	13	111	60	51
1963	401	220	181	28	153	76	76
1964	636	369	267	33	234	111	123
1965	796	446	350	38	312	140	172
1966	1 006	613	393	42	351	164	187
1967	1 059	675	384	53	331	169	182
1968	999	611	388	67	321	168	153

1) Do 1961 podatki po organizacijskem načelu

1-4. Družbeni proizvod in narodni dohodek kmetijstva in ribištva (načelo čistih dejavnosti¹)
 (nadaljevanje)

milijoni din

	Vrednost proizvodnje	Materialni stroški	Družbeni proizvod	Amorti- zacija	Narodni dohodek	Osebn dohodki	Akumu- lacija
Združeno delo (nadaljevanje)							
1969	937	564	373	72	301	163	138
1970	1 214	727	487	79	390	195	195
1971	1 260	746	514	96	418	209	209
1972	1 728	1 030	698	126	572	273	299
1973	2 510	1 642	868	152	717	332	385
1974	2 782	1 841	940	160	780	376	404
1975	4 030	2 674	1 365	205	1 150	538	612
1976	3 837	2 381	1 456	238	1 218	571	647
1977	4 498	2 763	1 735	255	1 479	705	774
1978	5 645	3 496	2 149	295	1 854	798	1 056
1979	7 404	4 683	2 721	355	2 366	1 022	1 344
1980	10 321	6 619	3 702	469	3 233	1 261	1 971
1981	16 325	10 752	5 573	664	4 909	2 011	2 899
1982	23 454	15 493	7 961	1 196	6 766	2 595	4 171
1983	36 051	24 496	11 555	1 760	9 796	3 417	6 379
1984	56 163	39 491	16 672	2 401	14 271	5 196	9 075
1984 (%)	100	70,3	29,7	4,3	25,4	9,2	16,2
Samostojno osebno delo							
1950	117	30	87	3	84	68	15
1951	207	17	190	5	185	142	43
1952	349	146	203	8	194	166	28
1953	308	124	184	6	178	144	34
1954	409	161	248	7	240	214	26
1955	530	224	306	9	296	268	29
1956	640	271	369	11	358	321	37
1957	729	325	404	12	392	340	51
1958	855	355	501	15	486	431	54
1959	873	373	500	15	485	413	71
1960	1 001	415	585	17	567	484	73
1961	1 199	499	700	21	679	589	90
1962	1 240	535	705	21	684	568	116
1963	1 345	591	754	22	732	625	107
1964	1 640	735	904	27	877	771	106
1965	2 130	954	1 176	35	1 141	1 034	107
1966	2 546	1 133	1 413	42	1 371	1 238	133
1967	2 568	1 204	1 364	41	1 323	1 178	145
1968	2 575	1 243	1 332	40	1 292	981	311
1969	2 732	1 292	1 440	43	1 397	1 024	373
1970	3 121	1 490	1 631	49	1 582	1 159	423
1971	3 556	1 717	1 839	55	1 784	1 311	473
1972	4 376	2 203	2 173	65	2 108	1 496	612
1973	5 923	3 003	2 920	88	2 832	1 980	852
1974	6 804	3 603	3 201	96	3 105	2 152	953
1975	8 114	4 390	3 724	112	3 612	2 547	1 065
1976	9 790	5 429	4 361	218	4 143	3 304	839
1977	10 820	6 001	4 820	241	4 579	3 638	940
1978	12 114	6 856	5 258	263	4 995	3 961	1 034
1979	15 535	8 941	6 594	330	6 264	4 666	1 598
1980	20 585	10 960	8 625	431	8 194	6 154	2 040
1981	29 608	17 286	12 322	616	11 706	9 221	2 484
1982	42 557	24 530	18 027	901	17 126	13 042	4 083
1983	59 659	34 963	24 596	1 235	23 461	18 290	5 171
1984	89 043	54 395	34 648	1 732	32 916	25 822	7 094
1984 (%)	100	61,1	38,9	1,9	37,0	29,0	8,0

1-5. Družbeni proizvod in narodni dohodek kmetijstva 1984¹⁾ (organizacijsko načelo)

milijon din

	Vrednost proizvodnje	Materialni stroški	Družbeni proizvod	Amortizacija	Narodni dohodek		
					skupaj	čisti osebni dohodki in prejemki	akumulacija
KMETIJSTVO	155 860	100 088	55 772	4 354	51 418	31 999	19 419
Združeno delo	66 817	45 693	21 124	2 622	18 502	6 177	12 325
kmetijska proizvodnja	56 987	38 802	18 185	2 425	15 760	5 128	10 631
kmetijske storitve	8 718	6 179	2 539	137	2 402	908	1 494
ribištvo	1 112	712	400	60	340	140	200
Samostojno osebno delo	89 043	54 395	34 648	1 732	32 916	25 822	7 094

1) Zaradi zaokroževanja ni nujno, da se vsote ujemajo.

1-6. Indeksi kmetijske proizvodnje po panogah

predhodno leto = 100

	Kmetijstvo (neto)	Rastlinska proizvodnja					Živalska proizvodnja				Domača predelava
		skupaj	polje delstvo	sadjarstvo	vino-gradništvo	travnništvo ¹⁾	skupaj	govedoreja	prašičereja	perutninarstvo	
1955	111	116	111	243	126	100	99	102	94	101	126
1956	95	96	108	74	71	92	96	95	96	96	72
1957	111	112	128	38	103	98	109	106	113	102	102
1958	124	124	105	627	205	96	101	99	104	100	223
1959	88	92	96	28	58	133	108	122	99	79	56
1960	108	112	116	164	89	101	103	97	114	111	90
1961	104	104	94	165	121	112	104	108	102	98	132
1962	91	82	89	47	72	81	105	103	101	130	64
1963	102	109	106	129	141	106	96	92	106	87	137
1964	101	101	101	73	113	105	101	94	101	141	114
1965	99	85	81	60	86	100	114	126	93	110	90
1966	109	117	121	169	87	110	103	101	96	132	83
1967	103	95	92	157	104	86	102	99	108	107	103
1968	101	99	102	80	106	98	103	101	99	118	104
1969	99	101	100	117	98	103	97	91	96	119	97
1970	104	98	97	68	127	104	109	102	106	128	125
1971	100	90	95	87	82	83	104	106	102	104	81
1972	95	95	89	54	87	118	100	100	95	103	89
1973	113	122	122	215	150	106	106	108	96	108	150
1974	108	99	99	139	78	97	109	108	110	106	74
1975	94	93	91	57	99	107	100	96	96	104	94
1976	105	103	102	183	121	84	102	101	95	108	118
1977	100	98	107	44	76	110	107	104	114	108	-
1978	104	97	96	122	95	106	106	105	98	114	-
1979	106	107	102	122	157	94	102	101	100	104	-
1980	104	104	100	134	103	105	103	100	106	109	-
1981	100	102	107	76	74	101	101	101	101	100	-
1982	108	103	103	215	163	106	103	99	113	103	-
1983	100	93	95	74	91	95	103	100	110	103	-
1984	104	102	102	117	88	101	104	104	104	103	-
1985	95	94	100	50	57	103	99	100	92	104	-

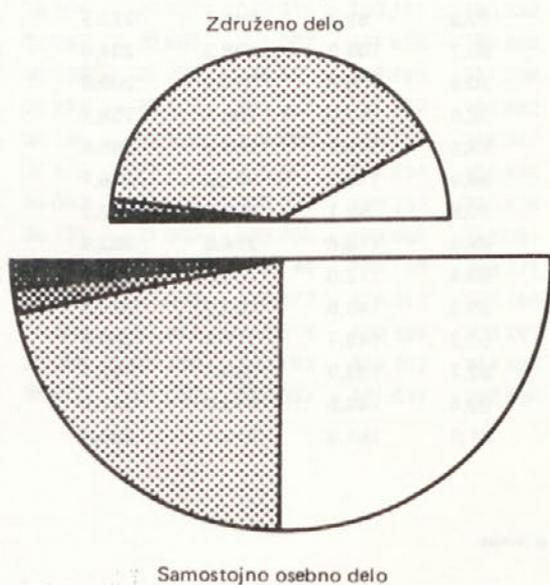
1) Indeks travništva je po letu 1977 vključen v poljedelstvo.

1-7. Indeksi in struktura kmetijske proizvodnje 1985

		Indeks $\frac{1985}{1984}$			Struktura 1985 ¹⁾ (%)		
		skupaj	združeno delo	samostojno osebno delo	skupaj	združeno delo	samostojno osebno delo
KMETIJSTVO	bruto	96,9	99,1	96,0	100	29,0	71,0
	neto	95,0	97,9	93,4	—	—	—
Poljedelstvo		100,4	96,6	100,9	42,4	4,5	37,9
žita		100,8	103,8	100,2	9,1	1,8	7,3
industrijske rastline		87,6	89,6	83,4	2,2	1,5	0,7
vrtnine		101,4	84,3	101,6	10,0	0,1	9,9
krmne rastline		97,0	87,3	98,2	6,2	0,6	5,6
travništvo		103,2	114,1	102,8	14,9	0,5	14,4
Sadjarstvo		49,6	78,4	40,0	1,6	0,6	1,0
Vinogradništvo		57,2	73,0	54,1	1,8	0,4	1,4
Živinoreja		99,3	100,9	98,0	54,2	23,5	30,7
govedoreja		99,6	86,6	102,2	26,8	3,9	22,9
prašičereja		91,6	94,7	88,9	10,4	5,0	5,4
ovčereja		75,7	52,2	76,3	0,1	0,0	0,1
perutninarstvo		104,4	108,1	84,9	16,8	14,6	2,2
čebelarstvo		81,5	...	81,7	0,1	...	0,1

1) Struktura kmetijske proizvodnje je izračunana po bruto vrednosti fizičnega obsega.

Struktura kmetijske proizvodnje 1985



1-8. Pomembnejši kazalniki razvoja kmetijstva

	Delež kmetijstva v skupnem družbenem proizvodu (%)	Delež kmetijskih ozidov v družbenem proizvodu kmetijstva (%)	Pridelok na prebivalca					Delež kmetijstva v skupnem %	
			pšenica kg	koruza kg	krompir kg	mleko l	meso kg	izvozu	uvozu
1947	28,3	39,5	248,7
1948	35,2	41,8	281,1
1949	59,4	44,5	397,5
1950	18,9	9,4	40,7	36,4	283,6	165,0	25,8 ¹⁾
1951	16,9	9,1	34,2	40,4	286,3	169,2	29,1 ¹⁾
1952	13,7	7,3	37,2	26,6	314,8	171,7	25,2 ¹⁾
1953	11,2	6,6	44,5	45,7	348,4	172,2	23,3 ¹⁾
1954	12,5	7,8	39,5	37,9	358,8	180,9	24,6 ¹⁾
1955	12,9	7,8	47,2	45,1	403,2	211,9	27,4	17,6	20,0
1956	14,8	7,3	45,6	44,5	444,5	213,5	24,8
1957	14,5	9,2	57,3	54,8	627,4	210,0	28,3	28,1	18,9
1958	16,2	7,7	60,2	64,7	611,3	202,3	28,5	26,9	13,8
1959	14,2	8,9	60,6	71,7	466,2	223,7	26,7	19,9	14,8
1960	13,8	10,7	75,9	76,2	600,1	219,7	32,2	20,3	9,6
1961	14,5	13,2	74,3	81,7	493,9	238,1	33,4	22,5	7,0
1962	13,7	16,0	74,3	68,6	450,6	232,3	44,7	22,4	8,4
1963	12,8	19,4	65,3	77,8	502,7	205,5	43,3	21,4	8,1
1964	12,1	22,4	74,0	83,5	451,7	187,3	43,9	19,2	6,1
1965	12,7	22,9	69,4	75,1	316,9	225,5	49,5	17,6	8,3
1966	12,6	21,8	78,7	89,4	411,1	241,3	47,9	16,0	6,5
1967	11,5	22,0	84,1	83,8	360,4	214,0	55,5	16,2	5,2
1968	10,0	22,6	76,8	89,9	380,8	235,5	60,4	12,5	3,9
1969	8,9	20,6	85,6	82,4	378,2	236,2	51,5	11,0	3,2
1970	8,3	23,0	77,3	84,6	358,9	232,6	58,3	8,4	2,8
1971	7,3	22,9	91,3	77,2	342,4	228,8	62,9	9,2	2,8
1972	7,2	25,3	70,3	85,7	245,7	223,9	51,5	10,1	2,6
1973	7,8	23,8	90,7	105,8	338,3	234,0	56,3	7,6	4,3
1974	6,4	24,2	90,8	104,3	330,9	260,8	64,7	5,7	2,5
1975	6,0	26,7	76,8	117,6	260,1	258,6	65,8	5,6	3,1
1976	6,0	25,0	88,6	104,8	282,7	265,6	68,4	5,1	3,3
1977	5,6	26,5	84,9	119,1	302,9	276,1	73,4	3,2	4,0
1978	5,0	29,0	70,5	99,1	262,0	282,2	77,8	2,5	3,6
1979	4,9	29,2	66,6	119,6	274,5	283,4	78,8	2,9	4,9
1980	4,9	30,0	83,4	112,6	238,8	279,9	80,8	2,4	4,8
1981	5,3	31,1	55,3	140,5	288,7	290,5	79,1	3,4	4,7
1982	6,0	30,6	90,2	142,7	235,4	290,9	77,1	2,5	5,3
1983	6,0	31,9	82,7	133,9	239,1	287,7	80,2	2,5	4,5
1984	5,3	32,5	88,4	146,5	212,9	262,5	90,0	2,6	5,4
1985	81,9	151,3	213,1	266,4	83,2	2,4	5,4

1) Samo goveje, svinjsko in perutninsko meso.

2. RASTLINSKA PROIZVODNJA

2-1. Površine in pomembnejši pridelki

	Površina (ha)					Pridelki (t)				
	kmetijska površina	njive in vrtovi	sadovnjaki	vino-gradi	travniki	pšenica	koruza ¹⁾	krompir ¹⁾	jabolka	grozdje
1947	984 865	284 650	22 923	25 064	249 877	40 407	56 496	355 461
1948	1019 382	289 336	18 974	26 058	253 768	50 754	60 384	405 699	103 380	173 570
1949	1012 496	287 879	22 220	25 430	264 304	86 385	64 631	577 792	74 904	79 770
1950	983 600	271 490	23 320	24 886	252 696	59 736	53 345	416 066	34 930	84 520
1951	978 597	277 288	23 180	25 547	237 464	50 559	59 848	423 850	30 412	102 510
1952	983 247	280 643	22 444	25 174	233 357	55 526	39 760	470 104	50 931	67 960
1953	982 902	284 796	22 690	25 840	233 031	67 094	68 978	525 504	20 972	34 790
1954	981 540	283 571	22 556	25 801	233 360	60 041	57 604	545 955	28 379	70 840
1955	974 508	283 941	23 354	25 705	232 616	72 486	69 191	618 473	88 129	89 520
1956	980 813	301 732	24 960	25 356	214 163	70 484	68 774	686 944	59 071	63 120
1957	962 973	301 663	26 151	25 127	213 108	89 712	85 902	983 135	15 504	65 305
1958	956 364	301 495	26 998	25 101	210 549	94 269	104 405	957 853	167 209	133 655
1959	956 035	301 576	27 905	24 813	208 274	95 452	113 007	734 840	35 949	74 508
1960	937 638	294 765	29 218	23 191	216 817	119 927	120 473	949 657	74 642	63 871
1961	943 078	295 312	31 221	22 577	273 262	118 567	130 376	787 970	120 202	78 368
1962	532 609	259 429	31 051	21 689	280 448	119 237	110 116	723 230	40 004	54 124
1963	923 131	293 464	31 224	21 561	279 100	105 501	125 596	811 549	61 432	78 252
1964	910 306	292 966	32 298	20 864	290 398	120 619	136 173	736 574	37 105	86 380
1965	945 128	290 042	33 676	20 952	303 815	114 483	123 886	523 059	20 389	76 336
1966	944 997	286 361	34 308	20 616	311 631	131 473	149 240	686 333	51 624	65 283
1967	939 662	284 134	34 863	20 352	307 887	142 225	141 653	609 494	86 561	67 625
1968	937 435	280 275	35 850	20 399	307 957	130 894	153 244	648 760	55 150	73 012
1969	934 701	277 984	35 876	20 644	315 906	146 783	141 192	649 431	84 346	70 779
1970	944 928	275 032	35 818	20 638	323 385	133 413	146 166	619 622	46 085	93 927
1971	921 201	274 037	37 056	20 649	317 057	158 734	134 276	595 095	33 719	77 759
1972	915 350	271 821	35 916	20 517	321 302	123 206	150 165	430 372	17 496	70 090
1973	913 310	269 088	36 164	20 585	323 646	160 181	186 932	597 433	37 806	101 231
1974	909 455	265 735	36 082	20 660	321 962	161 808	185 865	589 844	78 135	79 036
1975	901 222	261 047	36 198	20 732	326 521	138 163	211 276	465 747	33 704	78 072
1976	891 587	261 053	36 223	20 738	324 667	161 252	190 682	511 807	81 779	94 507
1977	890 823	257 444	36 199	20 960	328 906	156 157	219 041	557 228	36 646	72 785
1978	889 197	257 693	36 170	21 119	329 961	131 244	184 674	485 283	33 364	69 304
1979	875 820	255 594	36 093	21 206	328 029	125 353	226 474	513 488	51 172	111 249
1980	875 162	253 929	36 131	21 359	333 456	158 653	214 051	454 062	73 004	114 356
1981	888 667	253 324	36 269	21 341	369 146	106 109	269 371	553 653	51 233	83 511
1982	889 486	252 358	36 446	21 355	339 473	174 312	275 756	454 714	123 541	138 097
1983	878 860	249 468	36 304	21 427	342 319	160 298	259 297	462 066	65 483	125 468
1984	876 672	248 976	35 988	21 490	340 102	171 762	284 590	413 595	103 836	108 716
1985	870 664	248 567	35 650	21 352	340 557	161 641	298 568	420 418	42 812	62 540

1) Samo glavni posevek.

2-2. Zemljiške kategorije 1985

	Površina (ha)			Struktura (%)		
	skupaj	družbena lastnina	lastnina občanov	skupaj	družbena lastnina	lastnina občanov
Površina skupaj	2 025 304	626 001	1 399 303	100	100	100
Po zemljiškem katastru						
Njive in vrtovi	260 401	31 853	228 548	12,9	5,1	16,3
Sadovnjaki	40 679	4 202	36 477	2,0	0,7	2,6
Vinogradi	21 285	3 929	17 356	1,0	0,6	1,2
Travniki	368 964	39 343	329 621	18,2	6,3	23,6
Pašniki	218 141	71 487	146 654	10,8	11,4	10,5
Ribniki, trstičja, močvirja	2 283	1 329	954	0,1	0,2	0,1
Gozdna zemljišča	981 765	371 647	610 118	48,5	59,4	43,6
Nerodovitna zemljišča	131 786	102 211	29 575	6,5	16,3	2,1
Po statistični oceni						
Njive in vrtovi	248 567	30 411	218 156	12,2	4,9	15,6
Sadovnjaki	35 650	3 218	32 432	1,8	0,5	2,3
Vinogradi	21 352	3 880	17 472	1,1	0,6	1,3
Travniki	340 557	34 896	305 661	16,8	5,6	21,8
Pašniki	221 454	67 220	154 234	10,9	10,7	11,0
Ribniki, trstičja, močvirja	3 084	1 694	1 390	0,2	0,3	0,1
Gozdna zemljišča	1 019 456	381 929	637 527	50,3	61,0	45,6
Nerodovitna zemljišča	135 184	102 753	32 431	6,7	16,4	2,3
Po uporabnosti						
Obdelovalna	646 126	72 405	573 721	31,9	11,6	41,0
Kmetijska	870 664	141 319	729 345	43,0	22,6	52,1
Rodovitna	1 890 120	523 248	1 366 872	93,3	83,6	97,7

2-3. Struktura zemljiških kategorij po lastništvu 1985

	Površina skupaj	Njive in vrtovi	Sadovnjaki	Vinogradi	Travniki	Pašniki	Ribniki trstičja močv.	Gozdna zemljišča	Nerodovito
SKUPAJ	100	100	100	100	100	100	100	100	100
Družbena lastnina	30,9	12,2	9,0	18,2	10,2	30,4	54,9	37,5	76,0
Lastnina občanov	69,1	87,8	91,0	81,8	89,8	69,6	45,1	62,5	24,0

2-4. Posevki in trajni nasadi na njivah in vrtovih 1985

	Površina (ha)			Struktura (%)		
	skupaj	združeno delo	samostojno osebno delo	skupaj	združeno delo	samostojno osebno delo
NJIVE IN VRTOVI	248 567	30 411	218 156	100	100	100
Posevki	244 082	29 507	214 575	98,2	97,0	98,4
Žita	121 901	16 481	105 420	49,0	54,2	48,3
Industrijske rastline	9 386	5 879	3 507	3,8	19,3	1,6
Vrtnine	41 632	355	41 277	16,7	1,2	18,9
Krmne rastline	71 163	6 792	64 371	28,6	22,3	29,5
Nasadi in neobdelane njive	4 485	904	3 581	1,8	3,0	1,6
Cvetje in okrasne rastline	145	50	95	0,0	0,2	0,0
Drevesnice, trsnice in		-	-	-	-	-
Matičnjaki	204	128	76	0,1	0,4	0,0
Vrbišča	28	22	6	0,0	0,1	0,0
Topoli	33	-	33	0,0	-	0,0
Trznina	1 422	127	1 295	0,6	0,4	0,6
Neobdelane njive	2 653	577	2 076	1,1	1,9	1,0

2-5. Struktura skupin njivskih posevkov po lastništvu 1985

	Njive in vrtovi	Žita	Industrijske rastline	Vrtnine	Krmne rastline	Nasadi in neobdelane njive
SKUPAJ	100	100	100	100	100	100
Združeno delo	12,2	13,5	62,6	0,9	9,5	20,2
Samostojno osebno delo	87,8	86,5	37,4	99,1	90,5	79,8

2-6. Posejane površine in pridelki 1985

	Posejane površine glavnih posevkov (ha)			Pridelki glavnih vmesnih in strniščnih pos. in pods. (100 kg)		
	skupaj	združeno delo	samostojno osebno delo	skupaj	združeno delo	samostojno osebno delo
Žita	121 901	16 481	105 420	-	-	-
Pšenica	7 123	7 123	-	1 616 409	354 163	1 262 246
Rž	3 438	225	3 213	81 092	12 118	68 974
Ječmen	7 249	653	6 596	207 462	23 637	183 825
Oves	3 083	249	2 834	62 934	8 289	54 645
Soržica	59	-	59	1 726	-	1 726
Koruza	63 573	8 211	55 362	2 987 361	562 100	2 425 261
Ajda	71	-	71	10 883	1 418	9 465
Proso	62	19	43	8 847	1 092	7 755
Druža žita	14	1	13	274	-	274
Industrijske rastline	9 386	5 879	3 507	-	-	-
Lan za vlakno		-	-	-	-	-
Sladkorna pesa	4 601	2 819	1 782	1 594 080	1 010 987	583 093
Hmelj	2 523	1 769	754	39 939	28 871	11 068
Sončnice	98	-	98	4 372	-	4 372
Oljna ogrščica	1 475	1 184	291	29 723	25 945	3 778
Buče	1 138	616	522	179 606	40	179 566
Zdravilna zelišča in dišave	9	1	8	73	21	52
Druge industrijske rastline	133	100	33	599	277	322

2-6. Posejane površine in pridelki (nadaljevanje)

	Posejane površine glavnih posevkov (ha)			Pridelki glavnih, vmesnih in strniščnih posevkov in podsevkov (100 kg)		
	skupaj	združeno delo	samostojno delo	skupaj	združeno delo	samostojno delo
Vrtnine¹⁾	41 632	355	41 277	—	—	—
Krompir	31 615	245	31 370	4 217 489	44 742	4 172 747
Vrtno korenje	546	1	545	52 574	25	52 549
Čebula	943	1	942	84 231	—	84 231
Česen	477	1	476	26 014	—	26 014
Fižol, zrnje	1 602	6	1 596	59 883	62	59 821
Grah, zrnje	282	2	280	4 812	—	4 812
Leča	—	—	—	—	—	—
Zelje in ohrovt	2 390	4	2 386	550 760	1 045	549 715
Paradižnik	769	—	769	81 035	—	81 035
Paprike	205	—	205	9 334	—	9 334
Kumare	529	—	529	51 325	—	51 325
Druge vrtnine	1 360	29	1 331	82 505	2 208	80 297
Jagodičevje	899	66	833	11 747	1 453	10 294
Jagode	293	42	251	11 747	1 453	10 294
Maline	52	2	50	1 086	—	1 086
Ribez in kosmulje	554	22	532	10 783	338	10 445
Krmne rastline	71 163	6 792	64 371	—	—	—
Črna detelja	13 055	30	13 025	764 124	6 640	757 484
Lucerna	11 542	362	11 180	596 794	23 494	573 300
Druge detelje	891	—	891	97 458	800	96 658
Grašica	154	—	154	6 721	—	6 721
Krmni grah	33	—	33	4 359	14	4 345
Mešanica stročnic in žit	645	—	645	41 461	—	41 461
Mohar	—	—	—	440	—	440
Koruzna silaža	27 381	4 941	22 440	9 108 734	1 525 220	7 583 514
Krmna pesa	4 786	2	4 784	1 543 039	—	1 543 039
Mešanica trav in detelj	8 648	820	7 828	574 842	74 352	500 490
Krmno korenje	1 661	—	1 661	627 522	—	627 522
Druge krmne rastline	2 367	637	1 730	105 155	13 564	91 591

1) Jagodičevje pršteto med vrtnine

2-7. Pokošene površine travnatega sveta in pridelek sena 1985

	Skupaj	Travniki	Pašniki	Ledine in trznine	Sadovnjaki	Neobdelane njive
SKUPAJ						
Pokošeno (ha)	488 765	310 819	143 879	1 099	30 103	2 865
Pridelek, skupaj (100 kg)	14 065 042	11 226 604	2 034 859	14 939	755 965	32 675
Pridelek na ha (100 kg)	28,8	36,1	14,1	13,6	25,1	11,4
Združeno delo						
Pokošeno (ha)	11 911	8 339	3 139	8	425	—
Pridelek, skupaj (100 kg)	487 912	379 900	106 166	580	1 266	—
Pridelek na ha (100 kg)	41,0	45,6	33,8	72,5	3,0	—
Samostojno osebno delo						
Pokošeno (ha)	476 854	302 480	140 740	1 091	29 678	2 865
Pridelek, skupaj (100 kg)	13 577 130	10 846 704	1 928 693	14 359	754 699	32 675
Pridelek na ha (100 kg)	28,5	35,9	13,7	13,2	25,4	11,4

2-8. Pospravljene površine in pridelki njivskih posevkov 1985

	Skupaj			Združeno delo		Samostojno osebno delo	
	pospravljena površina ha	pridelek (100 kg)		pospravljena površina ha	pridelek 100 kg	pospravljena površina ha	pridelek 100 kg
		skupaj	na ha				
Žita							
Pšenica skupaj	44 238	1 616 409	36,54	7 032	354 163	37 206	1 262 246
Bogatorodne sorte	42 705	1 578 746	36,97	7 032	354 163	35 673	1 224 583
Druge sorte	1 533	37 663	24,57	—	—	1 533	37 663
Rž skupaj	3 437	81 092	23,59	224	12 118	3 213	68 974
Rž za zrnje	3 287	71 786	21,84	74	2 812	3 213	68 974
Rž za ržene rožičke	150	9 306	62,04	150	9 306	—	—
Ječmen skupaj	7 242	207 462	28,65	652	23 637	6 590	183 825
Ozimni	5 702	168 764	29,60	417	16 125	5 285	152 639
Jari	1 540	38 698	25,13	235	7 512	1 305	31 186
Soržica	59	1 726	29,25	—	—	59	1 726
Oves	3 062	62 934	20,55	247	8 289	2 815	54 645
Proso skupaj	497	8 847	17,80	61	1 092	436	7 755
Glavni posevek	68	1 314	19,32	19	397	49	917
Strniščni posevek	429	7 533	17,56	42	695	387	6 838
Ajda skupaj	1 283	10 883	8,48	186	1 418	1 097	9 465
Glavni posevek	68	793	11,66	4	24	64	769
Strniščni posevek	1 215	10 090	8,30	182	1 394	1 033	8 696
Koruzna skupaj	63 281	2 987 361	47,21	8 261	562 100	55 020	2 425 261
Glavni posevek	63 217	2 985 677	47,23	8 261	562 100	54 956	2 423 577
Hibridne	59 579	2 868 226	48,14	8 258	561 890	51 321	2 306 336
Druge sorte	3 635	117 241	32,25	—	—	3 635	117 241
Strniščni posevki	64	1 684	26,31	—	—	64	1 684
Industrijske rastline							
Sladkorna pesa	4 504	1 594 080	353,93	2 806	1 010 987	1 698	583 093
Hmelj skupaj	2 524	39 939	15,82	1 769	28 871	755	11 069
Stari nasad	2 339	38 789	16,58	1 606	27 767	733	11 022
Novi nasad	185	1 150	6,22	163	1 104	22	46
Sončnice skupaj	738	4 372	5,92	—	—	738	4 372
Glavni posevek	101	1 206	11,94	—	—	101	1 206
Vmesni posevek	637	3 166	4,97	—	—	637	3 166
Oljna ogrščica	1 431	29 723	20,77	1 174	25 945	257	3 778
Buče skupaj	505	4 379	8,67	5	40	500	4 339
Glavni posevek	505	4 153	8,22	5	40	500	4 113
Vmesni posevek	—	226	...	—	—	—	226
Sirek	—	—	—	—	—	—	—
Vrtnine							
Krompir	31 827	4 217 489	132,51	235	44 742	31 592	4 172 747
Glavni posevek	31 622	4 204 175	132,95	235	44 742	31 387	4 159 433
Vmesni posevek	205	13 314	64,95	—	—	205	13 314
Vrtno korenje	542	52 574	97,00	1	25	541	52 549
Čebula	935	84 231	90,09	—	—	935	84 231
Česen	474	26 014	54,88	—	—	474	26 014
Fižol v zrnju — glavni posevek	1 558	26 236	16,84	5	62	1 553	26 174
Vmesni posevek	6 672	33 647	5,04	—	—	6 672	33 647
Stročji fižol skupaj	2	1 509	754,50	—	—	2	1 509
Glavni posevek	—	1 029	...	—	—	—	1 029
Vmesni posevek	2	480	240,00	—	—	2	480

2-8. Pospravljene površine in pridelki njivskih posevkov 1985 (nadaljevanje)

	Skupaj			Združeno delo		Samostojno osebno delo	
	pospravljena površina ha	pridelek (100 kg)		pospravljena površina ha	pridelek 100 kg	pospravljena površina ha	pridelek 100 kg
		skupaj	na ha				
Grah v zrnju	265	4 812	18,16	—	—	265	4 812
v stročju	—	353	—	—	—	—	353
Leča	—	—	—	—	—	—	—
Zelje in ohrovt skupaj	3 316	550 760	166,09	9	1 045	3 307	549 715
Glavni posevek	2 408	419 890	174,37	5	245	2 403	419 645
Strniščni posevek	908	130 870	144,13	4	800	904	130 070
Paradižnik	774	81 035	104,70	—	—	774	81 035
Glavni posevek	772	80 975	104,89	—	—	772	80 975
Vmesni posevek	2	60	30,00	—	—	2	60
Paprika	203	9 334	45,98	—	—	203	9 334
Kumare	532	51 325	96,48	—	—	532	51 325
Jagode	271	11 747	43,35	27	1 453	244	10 294
Maline	51	1 086	21,29	2	—	49	1 086
Ribez in kosmulje	537	10 783	20,08	15	338	522	10 445
KRMNE RASTLINE							
Črna detelja seno	16 460	764 120	44,42	83	6 640	16 377	757 480
Glavni posevek	12 558	672 654	53,56	83	6 640	12 475	666 014
Podsevek	3 902	91 466	23,44	—	—	3 902	91 466
Lucerna	12 451	596 794	47,93	278	23 494	12 173	573 300
Glavni posevek	11 167	571 077	51,14	278	23 494	10 889	547 583
Podsevek	1 284	25 717	20,03	—	—	1 284	25 717
Druge detelje	913	37 288	40,84	—	—	913	37 288
Grašica seno	129	6 721	52,10	—	—	129	6 721
Krmni grah	34	4 359	128,21	1	14	33	4 345
Mešanica stročnic in žit	672	41 461	61,70	—	—	672	41 461
Mohar skupaj	12	440	36,67	—	—	12	440
Glavni posevek	—	—	—	—	—	—	—
Strniščni posevek	12	440	36,67	—	—	12	440
Koruza za silažo	29 010	9 329 329	321,59	4 756	1 525 220	24 254	7804 109
Glavni posevek	27 414	9 108 734	332,27	4 756	1 525 220	22 658	7583 514
Pitnik naknadni	—	—	—	—	—	—	—
in strniščni posevek	1 596	220 595	138,22	—	—	1 596	220 595
Krmna pesa skupaj	6 819	1543 039	226,29	—	—	6 819	1543 039
Glavni posevek	4 807	1145 549	238,31	—	—	4 807	1145549
Naknadni posevek	2 012	397 490	197,56	—	—	2 012	397 490
Krmno korenje	4 731	627 522	132,64	—	—	4 731	627 522
Glavni posevek	1 699	231 482	136,25	—	—	1 699	231 482
Strniščni posevek	3 032	396 040	130,62	—	—	3 032	396 040
Mešanica trav in detelj	10 338	574 842	55,60	812	74 352	9 526	500 490
Glavni posevek	8 624	514 672	59,68	802	73 552	7 822	441 120
Podsevek	1 714	60 170	35,11	10	800	1 704	59 370
Repa strniščni posevek	3 941	692 428	175,70	—	—	3 941	692 428
Buče plod	—	—	—	—	—	—	—
Vmesni posevek	2 546	175 453	68,91	—	—	2 546	175 453

2-9. Sadna drevesa in pridelek sadja 1985

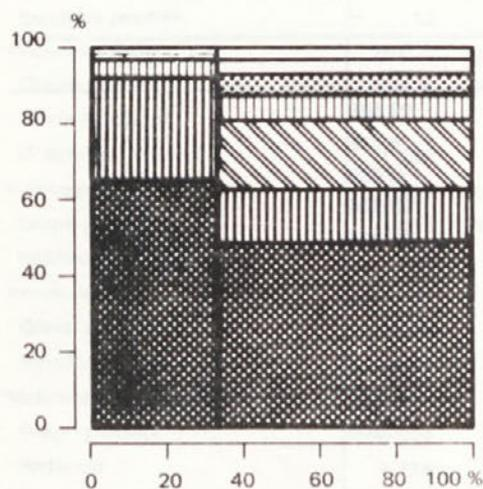
	Število dreves		Pridelek	
	skupaj	rodnih	skupaj 100 kg	kg na rodno drevo
Skupaj				
Češnje	321 964	315 257	29 709	9,4
Višnje	114 327	102 360	10 954	10,7
Marelice	60 476	51 368	3 699	7,2
Jabolka	4981 652	4543 083	428 125	9,4
Hruške	1668 066	1421 104	121 649	8,6
Kutine	9 389	8 383	324	3,9
Češplje in slive	1080 167	1028 689	48 835	4,7
Breskve	568 526	551 288	57 557	10,4
Orehi	226 790	196 597	4 057	2,1
Mandeljni	8 137	8 042	300	3,7
Kakiji	21 322	13 257	3 097	23,4
Fige	24 909	22 486	1 194	5,3
Oljke	35 080	17 708	648	3,6
Združeno delo				
Češnje	303	226	20	8,8
Višnje	66 435	55 757	6 246	11,2
Marelice	40	10	—	—
Jabolka	1950 536	1640 037	235 045	14,3
Hruške	788 966	572 072	50 220	8,8
Kutine	802	802	—	—
Češplje in slive	1 672	848	44	5,2
Breskve	164 993	150 313	11 905	7,9
Orehi	471	121	3	2,5
Mandeljni	—	—	—	—
Kakiji	—	—	—	—
Fige	—	—	—	—
Oljke	—	—	—	—
Samostojno osebno delo				
Češnje	321 661	315 031	29 689	9,4
Višnje	47 892	46 603	4 708	10,1
Marelice	60 436	51 358	3 699	7,2
Jabolka	3031 116	2903 046	193 080	6,7
Hruške	879 100	849 032	71 429	8,4
Kutine	8 587	7 581	324	4,3
Češplje in slive	1078 495	1027 841	48 791	4,7
Breskve	403 533	400 975	45 652	11,4
Orehi	226 319	196 476	4 054	2,1
Mandeljni	8 137	8 042	300	3,7
Kakiji	21 322	13 257	3 097	23,4
Fige	24 909	22 485	1 194	5,3
Oljke	35 080	17 708	648	3,6

2-10. Sodobni sadovnjaki, površina, število dreves in pridelek 1985

	Površina (ha)		Število dreves		Pridelek		
	skupaj	rodna	skupaj	rodnih	skupaj 100 kg	kg na rodno drevo	100 kg na rodno površino
Skupaj							
Jabolka	2 033	1 782	2258 609	1916 831	259 577	14	146
Hruške	615	513	869 611	643 331	55 350	9	108
Češplje in slive	6	5	3 200	2 060	94	5	19
Breskve	651	576	375 673	322 913	48 764	15	85
Orehi	9	7	1 590	1 290	146	11	21
Češnje	22	17	5 179	4 302	1 176	27	69
Višnje	143	132	76 225	65 062	7 034	11	53
Marelice	27	20	8 580	6 530	930	14	47
Združeno delo							
Jabolka	1 661	1 440	1859 394	1559 191	225 066	14	156
Hruške	481	391	769 171	552 391	48 704	9	125
Češplje in slive	4	3	1 500	710	44	6	15
Breskve	245	218	154 493	139 813	11 684	8	54
Orehi	1	—	240	40	—	—	—
Češnje	2	1	279	202	20	10	20
Višnje	125	115	66 435	55 772	6 246	11	54
Marelice	—	—	30	30	—	—	—
Samostojno osebno delo							
Jabolka	372	342	399 215	357 640	34 511	10	101
Hruške	134	122	100 440	90 940	6 646	7	54
Češplje in slive	2	2	1 700	1 350	50	4	25
Breskve	406	358	221 180	183 100	37 080	20	104
Orehi	8	7	1 350	1 250	146	12	21
Češnje	20	16	4 900	4 100	1 156	28	72
Višnje	18	17	9 790	9 290	788	8	46
Marelice	27	20	8 550	6 500	930	14	47

Struktura sadnega drevja po vrstah in lastništvu 1985
(število vseh dreves)

Sodobni sadovnjaki po lastništvu 1985 (površine)



2-11. Površina vinogradov, število trt in pridelek grozdja 1985

	Površina (ha)		Štev. trt (tisoč)		Pridelek		
	skupaj	rodna	skupaj	rodna	skupaj 100 kg	kg na rodno trto	100 kg na rodno površino
Skupaj							
Vinogradi ¹⁾	21 354	19 405	82 242	74 062	625 403	0,84	32
Žlahтна trta	18 755	16 903	69 091	61 750	570 104	0,92	34
Samorodnice, hibridi	2 599	2 502	13 151	12 312	55 299	0,45	22
Brajde in latniki	376	11 702	3,11	...
Združeno delo							
Vinogradi ¹⁾	3 880	3 437	9 203	8 023	131 480	1,64	38
Žlahтна trta	3 873	3 430	9 177	7 997	131 280	1,64	38
Samorodnice, hibridi	7	7	26	26	200	0,76	29
Brajde in latniki	-	-	-	-	-	-	-
Samostojno osebno delo							
Vinogradi ¹⁾	17 474	15 968	73 039	66 039	493 923	0,75	31
Žlahтна trta	14 882	13 473	59 914	53 753	438 824	0,82	33
Samorodnice, hibridi	2 592	2 495	13 125	12 286	55 099	0,45	22
Brajde in latniki	376	11 702	3,11	...

1) Brajde in latniki niso všteti v skupne vinograde.

2-12. Sodobni vinogradi, površina, število trt in pridelek 1985

	Površina (ha)		Štev. trt (tisoč)		Pridelek		
	skupaj	rodna	skupaj	rodna	skupaj 100 kg	kg na rodno trto	100 kg na rodno površino
Skupaj	9 496	8 652	27 316	24 058	403 897	1,99	47
Združeno delo	3 574	3 386	8 368	7 245	129 880	3,69	38
Samostojno osebno delo	5 922	5 266	18 948	16 813	274 017	1,64	52

2-13. Domača predelava sliv 1985

	Slivovka				Suhe slive		Mezga	
	pod 30 %		nad 30 %		porabljeno 100 kg	dobljeno 100 kg	porabljeno 100 kg	dobljeno 100 kg
	porabljeno 100 kg	dobljeno hl	porabljeno 100 kg	dobljeno hl				
SKUPAJ	703	69	30 340	2 908	2 126	781	3 911	2 332
Združeno delo	—	—	—	—	—	—	—	—
Samostojno osebno delo	703	69	30 340	2 908	2 126	781	3 911	2 332

2-14. Domača predelava drugega sadja 1985

	Drugo suho sadje 100 kg	Druge mezge 100 kg	Žganje hl	Sadni sokovi hl	Jabolčnik (mošt) hl
SKUPAJ	1 235	2 242	3 726	1 502	34 441
Združeno delo	—	—	—	—	—
Samostojno osebno delo	1 235	2 242	3 726	1 502	34 441

2-15. Domača predelava grozdja 1985

	Porabljeno grozdja 100 kg	Dobljeno vina hl	Izkoristek %	Dobljeno žganja hl
Predelava grozdja				
SKUPAJ	848 051	599 071	70,7	3 006
Združeno delo	511 562	374 898	73,3	—
Samostoj. osebno delo	336 489	224 173	66,6	3 006
Predelava grozdja iz vinogradov				
SKUPAJ	414 636	279 069	67,3	2 692
Združeno delo	121 263	83 817	69,3	—
Samostoj. osebno delo	293 373	195 252	66,6	2 692
Predelava grozdja iz brajd in latnikov				
SKUPAJ	10 709	7 073	66,0	...
Združeno delo	—	—	—	...
Samostoj. osebno delo	10 709	7 073	66,0	...
Predelava kupljenega grozdja				
SKUPAJ	422 706	312 929	74,0	314
Združeno delo	390 299	291 081	74,6	—
Samostoj. osebno delo	32 407	21 848	67,4	314

2-16. Porabljene količine umetnih gnojil in aktivnih snovi 1985

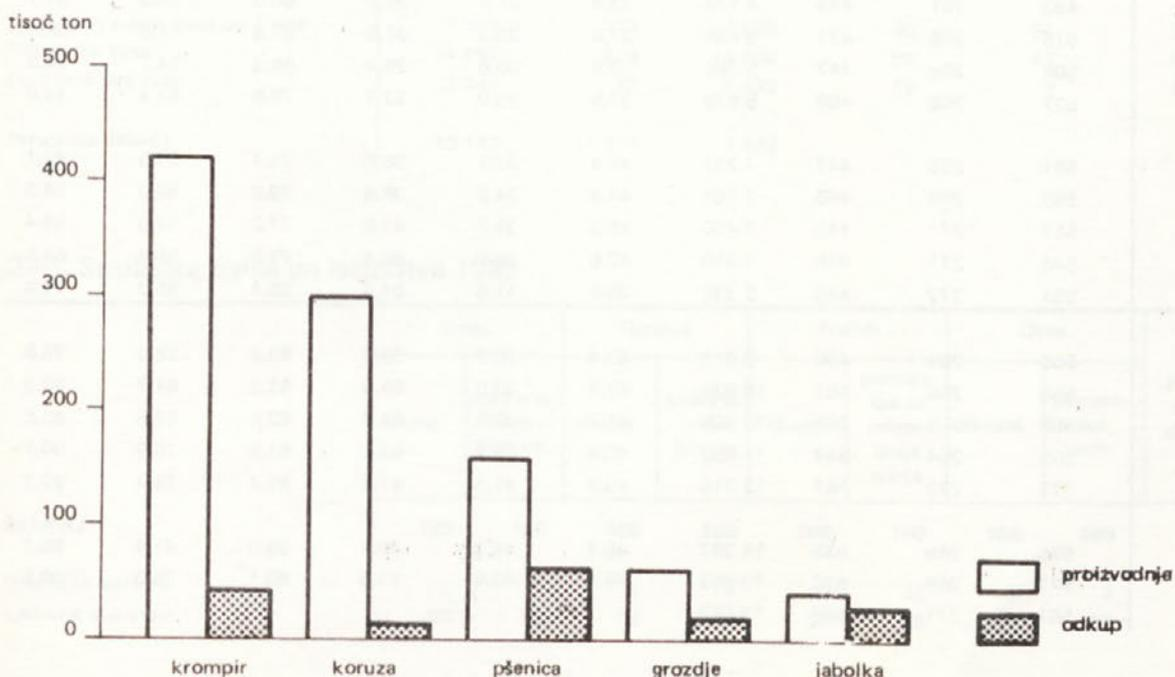
	Skupna količina t	Kg na ha obdelovalne površine	Kg na ha njivske površine	Aktivne snovi (t)		
				dušik	fosfor	kalij
SKUPAJ	172 267	267	693	27 882	16 016	18 447
Združeno delo	54 158	1 057 ¹⁾	1 800 ¹⁾	7 981	6 052	6 865
Samostojno osebno delo	118 109	205	541	19 901	9 964	11 582

1) Preračunano na dejansko koriščene obdelovalne oziroma njivske površine.

2-16. Porabljene količine umetnih gnojil in aktivnih snovi 1985 (nadaljevanje)

	Dušična		Fosforna		Kalijeva		Mešana in kompleksna			
	vsa	čisti dušik	vsa	čisti fosfor	vsa	čisti kalij	vsa	čiste snovi		
								dušik	fosfor	kalij
SKUPAJ	57 483	16 858	3 190	398	24	12	111 570	11 024	15 618	18 435
Združeno delo	16 309	4 964	1 284	166	24	12	36 541	3 017	5 886	6 853
Samostojno osebno delo	41 174	11 894	1 906	232	-	-	75 029	8 007	9 732	11 582

Proizvodnja in odkup pomembnejših kmetijskih izdelkov 1985



3. ŽIVALSKA PROIZVODNJA

3-1. Število živine, proizvodnja mesa in prirast

	Število živine (tisoč) stanje 15. 1.				Proizvodnja mesa tisoč t			Prirast (tisoč ton)		
	goved		prašiči	perutnina	goved	prašiči	perut- nina	goved	prašiči	perut- nina
	skupaj	krave in breje telice								
1949	497	242	433	1 376
1950	515	269	451	1 454	16,9	19,6	1,4
1951	501	248	520	1 490	19,5	22,1	1,5
1952	497	254	456	1 530	17,7	18,5	1,5
1953	475	257	422	1 593	16,9	16,6	1,6
1954	490	...	438	1 863	17,5	18,1	1,9
1955	524	273	481	1 829	18,7	20,3	1,9
1956	547	282	424	1 783	19,0	16,4	1,8
1957	527	296	434	1 855	22,5	18,6	1,9
1958	491	291	492	1 922	21,4	20,2	1,7	42,8	44,2	2,7
1959	486	274	550	2 022	19,6	17,1	2,0	44,4	46,3	7,0
1960	533	276	508	2 228	21,8	20,2	4,0	56,0	53,0	4,0
1961	591	290	514	2 237	25,5	20,1	2,5	58,0	54,0	5,0
1962	595	291	517	2 392	37,9	22,6	5,0	63,0	54,0	7,0
1963	551	281	476	2 428	34,3	23,7	4,0	60,1	57,3	5,0
1964	537	268	491	2 473	30,9	26,0	7,3	57,8	58,0	7,4
1965	545	244	500	2 688	32,2	31,0	8,7	75,5	53,6	10,8
1966	582	253	428	2 738	35,4	27,0	11,1	70,8	51,1	14,2
1967	565	260	453	2 994	42,7	29,9	13,1	76,5	55,8	17,4
1968	544	263	480	3 338	46,7	29,3	18,0	67,7	55,3	20,9
1969	503	264	445	3 693	35,9	25,4	20,6	55,6	53,1	26,6
1970	493	261	449	4 178	33,4	31,1	30,0	60,5	56,3	37,7
1971	515	258	471	5 488	37,6	33,3	31,5	67,6	57,0	38,1
1972	508	258	447	5 386	30,9	30,6	28,4	68,3	54,7	39,2
1973	521	258	409	5 870	37,5	29,0	32,7	75,0	52,4	44,0
1974	551	265	447	7 233	44,4	32,1	38,5	78,7	57,5	48,1
1975	555	269	468	7 168	44,8	34,5	38,5	79,0	55,0	54,0
1976	557	277	443	7 450	45,3	35,2	43,6	77,2	52,0	59,4
1977	548	271	455	7 910	42,6	38,0	46,4	79,0	59,4	64,5
1978	551	272	485	8 338	40,6	41,6	54,3	85,4	58,3	75,4
1979	566	269	460	9 617	43,4	38,0	58,2	85,2	58,2	79,8
1980	558	266	467	10 535	40,4	39,3	65,6	85,2	61,7	88,3
1981	568	265	509	10 959	41,7	38,5	64,6	83,6	62,6	88,5
1982	565	264	544	11 582	40,4	38,2	63,5	81,9	70,9	90,1
1983	577	273	567	12 719	46,8	41,5	67,9	82,4	78,4	92,2
1984	575	266	635	14 287	49,4	46,2	70,1	95,0	81,8	95,1
1985	577	268	620	13 853	46,5	43,6	73,9	86,1	75,0	100,6
1986	561	271	566	13 142

3-2. Število in struktura črede živine 1985

	Število živine			Struktura črede (%)		
	skupaj	družbena lastnina 31.12.1985	lastnina občanov 15.1.1986	skupaj	družbena lastnina	lastnina občanov
Konji	15 103	343	14 760	100	100	100
Žrebeta in mladi konji	2 044	101	1 943	14	29	13
Kobile in breje žrebice	7 543	75	7 468	50	22	51
Žrebci	225	100	125	1	29	1
Delovni konji	5 291	67	5 224	35	20	35
Goveda	560 949	67 589	493 360	100	100	100
Teleta do 6 mesecev	100 363	12 546	87 817	18	18	18
Mlada goveda						
nad 6 mesecev do 1 leta	87 157	32 883	54 274	16	49	11
nad 1 do 2 leti	75 164	9 918	65 246	13	15	13
nad 2 leti	22 294	504	21 790	4	1	5
Breje telice	28 679	2 292	26 387	5	3	5
Krave	242 065	9 269	232 796	43	14	47
Plemenski biki	330	176	154	0	0	0
Voli	4 897	1	4 896	1	0	1
Prašiči	565 690	223 804	341 886	100	100	100
Pujski do 2 mesecev	125 961	60 522	65 439	22	27	19
Prašiči od 2 do 6 mesecev	220 339	108 860	111 479	40	49	33
Prašiči nad 6 mesecev	159 585	35 141	124 444	28	16	36
Mlade breje svinje	13 424	3 160	10 264	2	1	3
Plemenske svinje	45 045	15 631	29 414	8	7	9
Marjasci za plemo	1 336	490	846	0	0	0
Ovce	25 838	532	25 306	100	100	100
Jagnjeta in mlade ovce do 1 leta	7 932	273	7 659	30	51	30
Plemenske ovce	14 857	249	14 608	58	47	58
Ovni in jalove ovce	3 049	10	3 039	12	2	12
Perutnina (tisoč)	13 142	11 710	1 432

3-3. Struktura živine po lastništvu 1985

	Konji		Goveda		Prašiči		Ovce		Perutnina skupaj
	skupaj	kobile in breje žrebice	skupaj	krave in breje junice	skupaj	plemen- ske in mlade breje svinje	skupaj	plemen- ske ovce	
SKUPAJ	100	100	100	100	100	100	100	100	100
Družbena lastnina	2	1	12	4	40	32	2	2	89
Lastnina občanov	98	99	88	96	60	68	98	98	11

3-4. Prirast živine in struktura po lastništvu 1985

	Prirast (t)				Struktura (%)			
	goveda	prašiči	ovce	perutnina	goveda	prašiči	ovce	perutnina
SKUPAJ	86 148	74 974	283	100 595	100	100	100	100
Združeno delo	17 280	35 821	7	93 421	20	48	2	93
Samostojno osebno delo	68 868	39 153	276	7 174	80	52	98	7

3-5. Živalska proizvodnja 1985

	Povprečno število krav	Količina mleka tisoč l	Število kokoši nesnic	Količina jajc tisoč kosov	Količina neoprane volne kg	Količina točenega medu kg
SKUPAJ	253 751	525 714	2403 550	386 425	19 600	392 085
Združeno delo	9 421	48 210	1280 606	246 216	115	—
Samostojno osebno delo	244 339	573 923	1122 944	140 209	19 485	392 085

3-6. Proizvodnja mesa 1985

	Meso - skupaj	Goveje	Prašičje	Perutninsko	Drugo meso ¹⁾
Količina - t	172 398	46 499	43 595	73 999	8 305
Količina - %	100	27	25	43	5

3-7. Zakol živine v klavnicah 1985

	Število zaklane živine	Živa teža t	Mrtva teža t	Povprečna živa teža kg	Klavnost ²⁾ %	Živina, kupljena v drugih republikah	
						število	teža (t)
Konji	783	212	97	271	45,8	—	—
Goveda, skupaj	177 560	81 901	44 873	461	54,8	32 848	15 060
teleta do 6 mesecev	14 123	1 431	801	101	56,0	135	21
mlada goveda nad 6 mesecev do 3 let	143 155	70 379	39 044	499	55,1	31 218	14 265
krave	19 809	9 757	4 852	492	49,7	1 360	698
druga odrasla goved	473	334	175	706	52,4	135	74
Prašiči, skupaj	533 201	54 700	40 019	103	73,1	119 476	12 221
do 80 kg	4 339	105	72	24	68,5	176	4
80 - 125 kg	522 179	53 462	39 229	102	73,4	116 381	1 751
nad 125 kg	6 683	1 133	717	169	63,3	2 919	465
Ovce skupaj	2 234	67	32	30	47,8	—	—
jagneta	1 447	32	16	22	50,0	—	—
Ovce in ovni	787	35	16	45	50,0	—	—
Perutnina³⁾	52 719	91 791	67 351	174	73,4	572	958

1) Pod "drugo meso" uvrščamo ovčje in konjsko meso ter vso drobovino. Navedene količine mesa pomenijo vso proizvodnjo mesa v naši republici (všteto je tudi meso živine, ki smo jo kupili za zakol iz drugih republik; zato te količine mesa ne pomenijo zgolj proizvodnje mesa iz domače priraje).

2) Klavnost je razmerje med težo živali pred zakolom in po njem.

3) Število perutnine je v tisočih.

3-8. Oddaja pitane živine 1985

	Skupaj		Združeno delo		Proizvodno sodelovanje ozdov z individualnimi kmetijskimi proizvajalci	
	število	teža (t)	število	teža (t)	število	teža (t)
Goveda	132 193	54 667	31 772	13 925	100 421	40 741
teleta	34 148	6 700	4 316	1 056	29 832	5 645
mlada goveda 1 do 2 leti	92 464	45 145	27 384	12 828	65 080	32 316
druga goveda nad 2 leti	5 581	2 822	72	41	5 509	2 781
Prašiči	388 367	37 922	300 136	29 540	88 231	8 382
mesnati	374 519	36 289	291 524	28 622	82 995	7 667
polmastni in mastni	13 848	1 633	8 612	918	5 326	715
Perutnina (tisoč)	55 579	93 985	9 146	15 790	46 433	78 195

3-9. Živina v pitaliških konec 1985

	Skupaj		Združeno delo		Proizvodno sodelovanje ozdov z individualnimi kmetijskimi proizvajalci	
	število	teža (t)	število	teža (t)	število	teža (t)
Goveda	130 622		20 884		109 738	
teleta do 250 kg	31 988		3 263		28 725	
mlada goved od 251-500 kg	96 285		17 531		78 754	
druga goved nad 500 kg	2 349		90		2 259	
Prašiči	162 591		129 622		32 969	
Mesnati 80-125 kg	162 142		129 622		32 520	
polmastni in mastni nad 125 kg	449		-		449	
Perutnina (tisoč)	12 455		1 320		11 135	

3-10. Bilanca živine 1985

	Število 15.1.1985 ali 31.12.1984	Prireja	Nakup	Prodaja	Zakol pri gospo- darstvih	Pogin	Število 15.1.1986 ali 31.12.1985
Goveda - skupaj	577 206	208 836	97 784	287 773	20 173	14 931	560 949
družbena lastnina	76 008	9 735	65 264	79 385	969	3 064	67 589
lastnina občanov	501 198	199 101	32 520	208 388	19 204	11 867	493 360
Prašiči - skupaj	620 460	728 236	256 744	687 018	234 735	117 997	565 690
družbena lastnina	236 763	367 878	86 443	383 405	2 151	81 724	223 804
lastnina občanov	383 697	360 358	170 301	303 613	232 584	36 273	341 886
Ovce - skupaj	26 231	15 130	2 614	9 654	6 639	1 844	25 838
družbena lastnina	447	262	2	147	10	22	532
lastnina občanov	25 784	14 868	2 612	9 507	6 629	1 822	25 306

4. ODKUP, IZVOZ IN UVOZ

4-1. Odkup nekaterih pomembnejših kmetijskih proizvodov 1985

	Skupaj		Združeno delo		Samostojno osebno delo	
	skupaj	povprečna cena din za: kg, kos, liter	skupaj	povprečna cena din za: kg, kos, liter	skupaj	povprečna cena din za: kg, kos, liter
Žito						
Pšenica t	64 482	36,55	31 348	36,94	33 134	36,18
Rž t	470	42,93	81	43,98	389	42,71
Ječmen t	1 084	39,93	960	40,29	124	37,10
Oves t	240	49,32	240	49,32	—	—
Koruza t	16 007	36,54	12 580	36,98	3 427	34,90
Pšenica za seme t	2 683	55,24	2 683	55,24	—	—
Koruza za seme t	1 328	40,45	1 328	40,45	—	—
Druga žita za seme t	404	67,74	404	67,74	—	—
Druga žita (ajda, proso) t	814	71,56	248	79,69	566	68,00
Vrtnine						
Korenje t	372	48,82	14	78,95	358	47,63
Fižol v zrnu t	170	305,44	1	188,51	169	306,29
Krompir t	44 934	38,14	4 589	70,01	40 344	34,52
Čebula t	777	46,74	2	67,78	775	46,69
Sveže zelje t	2 601	36,96	215	46,57	2 386	36,09
Paradižnik t	3 172	30,78	—	—	3 172	30,78
Kumare t	1 146	48,43	76	60,36	1 070	47,59
Česen t	96	133,15	—	—	96	133,15
Stročji fižol t	47	90,25	—	—	47	90,25
Grah v zrnu t	17	73,35	—	—	17	73,35
Paprika t	49	83,36	—	—	49	83,36
Druge vrtnine t	4 749	52,40	196	77,17	4 553	51,33
Industrijske rastline						
Sladkorna pesa t	155 678	9,21	99 037	9,13	56 641	9,36
Hmelj t	2 554	823,00	1 451	656,73	1 103	1041,61
Sončnice t	1	73,76	—	—	1	73,76
Oljna repica t	2 063	76,81	2 045	76,78	18	80,39
Druge industrijske rastline t	131	243,97	59	197,71	72	281,81
Sadje in grozdje						
Namizna jabolka t	24 242	72,44	22 201	72,26	2 041	74,35
Jabolka za predelavo t	5 775	26,31	4 478	27,65	1 297	21,69
Hruške t	5 376	89,67	4 920	91,30	456	72,08
Sveže slive t	198	49,47	3	49,40	195	49,47
Češnje in višnje t	629	79,25	164	60,27	465	85,93
Marelice t	8	76,62	—	—	8	76,62
Breskve t	2 465	62,62	1 078	74,07	1 388	53,74
Jagode (gojene) t	129	216,84	70	252,50	59	174,23
Drugo sadje t	1 188	125,28	20	61,10	1 168	126,39
Namizno grozdje t	61	88,34	6	148,29	55	82,27
Grozdje za predelavo t	23 357	98,10	7 693	96,54	15 664	98,86
Živina, živa teža						
Pitana teleta t	1 307	355,82	108	304,88	1 200	360,39
Nepitana teleta t	1 080	288,66	168	248,52	912	296,06
Mlada pitana goved t	46 306	254,71	11 614	289,78	34 691	242,97
Druga goved t	10 842	185,03	3 064	196,94	7 778	180,34
Pujski t	211	300,06	15	256,36	196	303,45
Mesnati prašiči t	37 680	265,06	30 373	273,21	7 306	231,16
Polmastni in mastni prašiči t	603	207,40	258	218,82	345	198,88

4-1. Odkup nekaterih pomembnejših kmetijskih proizvodov 1985 (nadaljevanje)

		Skupaj		Združeno delo		Samostojno delo	
		skupaj	povprečna cena din za: kg, kos, liter	skupaj	povprečna cena din za: kg, kos, liter	skupaj	povprečna cena din za: kg, kos, liter
Pohanci—brojlerji	t	81 501	188,94	81 501	188,94	—	—
Druga perutnina	t	1 201	159,81	1 201	159,81	—	—
Dan stari piščanci	tisoč kosov	48 449	50,69	48 437	50,68	12	68,92
Živalski proizvodi							
Jajca—konzumna	tisoč kosov	140 125	19,59	111 901	19,54	28 224	19,80
Mleko	tisoč l	351 561	40,69	46 200	44,36	305 360	40,13
Med	t	1 170	389,40	451	446,28	719	353,65
Drugi pridelki							
Vino	tisoč l	12 483	225,24	12 200	228,08	283	103,02
Žganje nad 30%	l	707	445,69	50	400,00	657	449,16
Seno vseh vrst	t	6 578	15,37	87	19,74	6 491	15,31
Druge krmne rastline	t	366	13,81	187	7,11	179	20,81

4-2. Izvoz in uvoz nekaterih pomembnejših kmetijskih proizvodov 1985¹⁾

	Izvoz		Uvoz	
	količina t	vrednost tisoč din	količina t	vrednost tisoč din
Žita				
Koruzna	1 354	37 243	—	—
Druga žita	—	—	9 020	227 787
Industrijske rastline				
Bombaž surovi	—	—	26 200	8811 420
Soja	—	—	89 263	4281 989
Bučne semenke	617	111 937	76	18 242
Oljna ogrščica	10	520	—	—
Sončnice, zrnje	377	23 384	—	—
Hmelj	3 328	1 781 442	—	—
Vrtnine				
Zelje in ohrovt, sveži	448	18 460	157	2 023
Krompir	386	32 166	1 213	53 559
Fižol, suhi	366	35 677	—	—
Česen	442	43 331	—	—
Čebula	173	7 431	—	—
Paprika, sveža	6	1 117	—	—
Paradižnik	8	984	—	—
Druge sveže vrtnine	2 963	1 019 706	—	—
Zmrznjene vrtnine	795	461 379	—	—
Suhe vrtnine	374	138 684	19	9 512
Jagodičevje				
Ribez	174	11 297	—	—
Maline	346	27 882	—	—
Jagode	2	1 232	—	—
Borovnice	112	21 518	—	—
Zmrznjeno jagodičevje	1 449	220 434	—	—

1) Pri vrednosti izvoza in uvoza je upoštevan tečaj 1 ZDA \$ = 264,53 din.

4-2. Izvoz in uvoz nekaterih pomembnejših kmetijskih proizvodov 1985¹⁾ (nadaljevanje)

	Izvoz		Uvoz	
	količina t	vrednost tisoč din	količina t	vrednost tisoč din
Sadje in grozdje				
Breskve	56	6 305	—	—
Jabolka	4 256	166 030	—	—
Hruške	1 286	76 236	—	—
Slive: sveže	865	20 976	—	—
suhe	92	12 152	—	—
Višnje in češnje, sveže	545	17 488	—	—
Suho sadje	2	1 015	13	16 959
Zmrznjeno sadje	6 936	380 548	10	3 549
Grozdje: sveže	36	3 256	—	—
suho	1	340	252	37 536
Koščice marelic, breskev, sliv	205	5 696	—	—
Koščice grozdja	412	5 846	—	—
Lupinarji (lešniki, mandeljni, orehi)	381	31 607	756	223 139
Živina za klanje				
Konji	4 602	948 914	—	—
Goveda	202 791	1 795 647	398	48 979
Ovce in jagnjeta	87	24 478	8	742
Perutnina	227	28 091	172	31 500
Živina za plemo				
Konji	1 324	40 082	5	4 320
Goveda	288	58 281	24	8 129
Prašiči	1	250	—	—
Ovce	1	211	—	—
Perutnina	—	—	3	14 273
Meso				
Goveje	295	208 602	2 291	321 804
Mlade govede	7 825	2919 539	52	5 702
Praščje	328	294 205	100	18 414
Ovčje in jagnjetina	499	271 095	—	—
Perutninsko	16 868	2830 472	—	—
Drobovina	553	63 830	—	—
Drugo				
Mleko sveže	999	36 400	—	—
Jajca kokošja	874	269 841	—	—
Morske ribe, sveže in zmrznjene	72	31 415	2 135	234 529
Sladkovodne ribe, sveže in zmrznjene	156	44 182	—	—
Raki, školjke, polži	2 832	492 815	208	46 943
Živalska krma, rastlinska	2 868	49 135	—	—
Krmila	2 155	550 055	254	192 899
Seme: pšenice	956	237 638	11	3 663
vrtnine	79	113 884	18	32 948
krmnih rastlin	170	28 760	919	278 010
drugo	26	33 637	1	3 631
Sadike, sadne in druge—kos	16 544	5 961	131 629	39 042
Med, naraven točen	1 232	278 728	1 314	329 927

5. ZDRUŽENO DELO

5-1. Delavci v kmetijskih organizacijah, 31.12.1985

	Kmet. organizacije	Delavci								
		skupaj	v kmetijskih proizvodnih dejavnostih					v kmet. storitvenih dejavnostih	v upravi	drugi
			skupaj	v poljedelstvu	v sadjarstvu	v vinogradništvu	v živinoreji			
Število	254	16 501	7 620	2 542	834	1 262	2 982	1 740	2 876	4 265
Struktura (%)	—	100	46,2	15,4	5,1	7,6	18,1	10,5	17,4	25,9
Tem. in del. organ. ¹⁾	124	10 330	6 664	2 214	740	1 129	2 581	322	1 660	1 720
Org. kooperantov ²⁾	20	1 321	163	15	14	23	111	350	200	608
Kmetijske zadruge ³⁾	110	4 850	793	313	80	110	290	1 068	1 016	1 973

5-2. Delavci po izobrazbi in kvalifikaciji, 31.12.1985

	Vsi strokovnjaki			Kmetijski			Drugi			Kvalificirani		
	visoka	višja	srednja	visoka	višja	srednja	visoka	višja	srednja	visoko kv.	kvalificirani	drugi
Število	854	838	3 091	443	552	1 305	411	286	1 786	515	4 771	3 330

5-3. Delovne ure delavcev, ki združujejo delo za določen čas 1985

	Skupaj	V kmetijskih proizvodnih dejavnostih					V primarni predelavi
		skupaj	v poljedelstvu	v sadjarstvu	v vinogradništvu	v živinoreji	
Ure izkorišč. (tisoč)	2 874	2 792	1 402	801	431	158	82
Struktura (%)	100	97,2	48,8	27,9	15,0	5,5	2,8

5-4. Uporabljene kmetijske površine, 31.5.1985

	Skupaj	Obdelovalne površine					Pašniki	Ribniki, trstičja in močvirja
		skupaj	njive in vrtovi	sadovnjaki	vinogradi	travniki		
Ha	62 695	51 356	30 084	3 214	3 880	14 178	10 504	835
Struktura (%)	100	81,9	48,0	5,1	6,2	22,6	16,8	1,3

5-5. Zemljišča, vzeta in dana v zakup, odkupljena in na novo pridobljena zemljišča

	Vzeta v zakup				Dano v zakup		Odkupljena		Na novo pridobljena	
	vsa		njive in vrtovi		ha	letna zakupnina tisoč din	vsa (ha)	njive in vrtovi	vsa (ha)	njive in vrtovi
	ha	letna zakupnina tisoč din	ha	letna zakupnina tisoč din						
	ha	letna zakupnina tisoč din	ha	letna zakupnina tisoč din	ha	letna zakupnina tisoč din	ha	letna zakupnina tisoč din	ha	letna zakupnina tisoč din
1985	2 418	10	1 266	6	15 112	603	1 295	196	251	213

1) Temeljne in delovne organizacije združenega dela, delovne skupnosti ozdov (org. oblike: 11, 12. in 15).

2) Temeljna in delovna organizacija kooperantov (org. oblike 16 in 17).

3) Temeljne zadrugne organizacije, kmetijske zadruge, temeljne organizacije v zadrugi, delovne skupnosti zadrug (org. oblike: 21, 22, 23 in 26).

5-6. Organizacije združenega dela po velikosti uporabljene kmetijske površine, 31.12.1985

	Brez	Do 50 ha	Nad 50-100	Nad 100-200	Nad 200-300	Nad 300-500	Nad 500-1000	Nad 1000-1500	Nad 1500-2500	Nad 2500-5000	Nad 5000 ha
Število Ha	138	31	14	21	8	10	15	5	7	4	1
	-	558	998	2 937	2 076	4 328	11 084	6 513	14 176	11 863	7 707

5-7. Opremljenost kmetijskih organizacij združenega dela s stroji in orodji 1985

	Traktorji							Kombajni				Tovornjaki
	eno-osni	dvoosni						skupaj	silo-kombajni	za žito	drugi	
		skupaj	do 26 KW	27-37 KW	38-66 KW	67-88 KW	nad 88 KW					
Število	84	1 805	235	393	851	171	155	252	47	178	27	339
Struktura (%)	-	100	13,0	21,8	47,1	9,5	86	100	18,7	70,6	10,7	-
KW ure izkoriščanja	436	90 828	5 779	12 353	42 624	13 049	17 023	23 048	4 324	15 520	3 204	24 977
tisoč	23	1 465	183	263	727	162	130	63	14	41	8	644
Povprečna: KW ure izkoriščanja	52	50,3	24,6	31,4	50,1	76,3	109,8	91,5	92,0	87,2	118,7	73,7
	270	812	780	669	854	946	839	251	293	232	296	1 899

5-7. Opremljenost kmetijskih organizacij združenega dela s stroji in orodjem 1985 (nadaljevanje)

Število	Plugi	Orodja za obd. zemlje	Kultivatorji	Trosilniki umetnih gnojil	Sejalnice		Kosilnice	Prikolice	Motorne		
					za žita	za setev v redi			škroplilnice	pršilniki	prašilniki
870	673	409	401	142	210	396	1 763	476	392	14	

5-8. Organizacije po proizvodnji pšenice, koruze in mleka ter prodaji goved in prašičev 1985

	Brez proizvodnje	Do 25 t	26-50	51-100	101 do 250	251 do 500	501 do 1000	1001 do 1500	1501 do 2000	2001 do 2500	2501 do 5000	Nad 5000 t
Pšenica												
Število ozdov pridelok (t)	199	11	6	8	9	4	6	3	2	1	4	1
	-	165	243	539	1 440	1 245	4 353	3 673	3 295	2 010	13 320	5 137
Koruzna												
Število ozdov pridelok (t)	215	3	4	3	5	7	5	2	2	-	5	3
	-	36	149	196	947	2 363	3 883	2 635	3 551	-	20 560	21 872

5-8. Organizacije po proizvodnji pšenice, koruze in mleka ter prodaji goved in prašičev 1985 (nadaljevanje)

	Brez proizvodnje	Do 50 tisoč l	51-100	101 do 250	251 do 500	501 do 750	751 do 1000	1001 do 1500	1501 do 2000	2001 do 2500	2501 do 5000	Nad 5000 tisoč l
Kravlje mleko												
Število ozdov proizvodnja (tisoč l)	212	3	4	7	11	6	1	1	1	1	5	2
	-	133	235	1 113	4 103	3 957	995	1 415	1 691	2 164	18 168	14 231

5-8. Organizacije po proizvodnji pšenice, koruze in mleka ter prodaji goved in prašičev 1985 (nadaljevanje)

	Brez proizvodnje	Do 5 t	6-10	11-25	26-50	51-75	76-100	101 do 250	251 do 500	501 do 1000	1001 do 1500	Nad 1500 t
Goved												
število ozd prodaja (t)	170	2	6	10	14	7	3	16	12	7	2	5
	-	1	46	177	489	437	240	2 757	4 693	4 812	2 453	13 462
Prašiči												
število ozd prodaja (t)	220	3	-	4	3	2	4	4	2	3	1	8
	-	4	-	79	125	114	327	709	768	2 266	1 399	32 026

5-9. Proizvodnja vrtnin in cvetja v zaščiteneh prostorih 1985

	Skupaj			Rastlinjaki			Plastenjaki in tuneli		
	pospravljena površina m ²	pridelek		pospravljena površina m ²	pridelek		pospravljena površina m ²	pridelek	
		kosi na m ²	tisoč kosov		kosi na m ²	tisoč kosov		kosi na m ²	tisoč kosov
Paradižnik 1)	1 500	16,7	250	1 500	16,7	250	-	-	-
Solata ¹⁾	920	2,8	24	200	2,2	4	720	2,7	19
Nageljni	1 200	150	180	1 200	150	180	-	-	-
Vrtnice	17 000	97	1 652	17 000	97	1 652	-	-	-
Krizanteme	18 778	30	568	14 100	31	430	4 678	30	138
Tulipani	1 180	130	154	1 120	133	149	60	80	5
Iris	530	102	54	520	102	53	10	80	1
Frezije	1 280	79	101	1 280	79	101	-	-	-
Asparagus	950	20	18	365	42	15	540	6	3
Begonije	2 729	36	98	2 729	36	98	-	-	-
Petunije	2 780	30	82	2 566	26	67	214	70	15
Strelicije	3 000	3	10	2 000	5	9	1 000	1	1
Gladiole	300	42	125	100	50	5	200	38	8
Drugo cvetje	23 264	31	716	20 304	34	695	2 960	7	21
Lončnice	23 492	44	1 028	23 135	43	1 003	357	70	25

1) Pridelek je izražen v 100 kg.

5-10. Vzgoja sadik v zaščiteneh prostorih 1985

	Število sadik vzgojenih			
	skupaj	v rastlinjaki	v plastenjaki in tunelih	v zaprtih gredah
Paprika	194,3	6,0	-	188,3
Paradižnik	536,6	35,8	12,0	488,8
Kumarice	2,1	-	-	2,1
Solata	213,8	4,0	25,0	184,8
Cvetača	32,0	-	-	32,0
Zelje in ohrovt	236,4	0,4	-	236,0
Buče, dinje, lubenice	3,0	-	-	3,0
Druge vrtnine	99,7	2,0	-	97,7
Nageljni	2,1	1,0	-	1,1
Krizanteme	302,5	234,5	37,0	31,0
Drugo cvetje	751,0	370,8	16,0	364,2
Hmelj	33,0	33,0	-	-

5-11. Proizvodnja reprodukcijskega materiala

	Semenska pšenica 100 kg	Hibridna koruza 100 kg	Semenski krompir 100 kg	Seme detelje 100 kg	Seme lucerne 100 kg	Trsne cepljenke kos	Trsni ključi in korenja kos	Vzgoja sadik sadnega drevja kos
1985	48 855	301	29 264	4	-	372 000	112 710	90 000

5-12. Poraba goriv, maziv, električne energije in sredstev za varstvo rastlin 1985

	Goriva (t)					Olje - mazivo t	Ter- malne vode 10 ¹² J	Elek- trična ener- gija tisoč kWh	Sredstva za varstvo rastlin (t)				
	nafta	bencin	mazut	kuril- no olje	premog				skupaj	fungi- cidi	herbi- cidi	insek- ticidi	drugo
Količine, skupaj	10933	1169	3332	5838	—	296	—	51305	966	349	292	235	90
Od tega v zaščitenih pro- storih, skupaj	—	—	982	401	843	—	196	667	...	1,78	...	0,94	...
v rastlinjakih	—	—	962	390	843	—	196	667	...	1,66	...	0,82	...
v plastenjakih in tunelih	—	—	20	11	—	—	—	—	...	0,12	...	0,12	...

6. PROIZVODNO SODELOVANJE ZDRUŽENEGA DELA S SAMOSTOJNIM OSEBNIM DELOM
6-1. Število individualnih kmetijskih proizvajalcev v proizvodnem sodelovanju 1985¹⁾

Število individualnih kmetijskih proizvajalcev v pro- izvodnem sodelovanju	V poljedelstvu in zelenjadarstvu	V večletnih nasadih	V živinoreji
81 728	19 434	7 850	61 924

1) V številu individualnih kmetijskih proizvajalcev so vključeni proizvajalci, ki sodelujejo z ozdi, bodisi v eni ali v več navedenih kmetijskih panogah.

6-2. Opravljena dela individualnim kmetijskim proizvajalcem 1985

	Skupaj	Po pogodbi	Brez pogodbe
Navadno orodje	997	573	424
Preoravanje strnišč	105	84	21
Globoko oranje in rigolanje	536	460	76
Setev poljščin	1 458	1 010	448
Škropljenje sadnega drevja	1 830	280	1 550
Škropljenje vinogradov	4	4	—
Škropljenje in zapraševanje poljščin	932	820	112
Obiranje koruze	171	92	79
Žetev in mlačev s kombajni, površina	1 771	1 330	441
namlačeno zrnje	6 182	4 590	1 592
Mlačev (brez kombajna)	232	115	117
Prevoz kmetijskih pridelkov	8 279	4 301	3 978

6-3. Oskrbovanje individualnih kmetijskih proizvajalcev v proizvodnem sodelovanju 1985

	Število			Krmne mešanice t	Perutnina, število (tisoč)	
	goved	prašičev	ovac		skupaj	dan stari piščanci
SKUPAJ	40 428	67 397	1 739	161 748	53 226	53 049
za pitanje	35 495	59 054	644	—	52 789	52 727
za plemo	4 932	8 343	1 095	—	437	32,2

6-3. Oskrbovanje individualnih kmetijskih proizvajalcev v proizvodnem sodelovanju 1985 (nada - ljevanje)

	Merska enota	Skupaj	Po pogodbi	Brez pogodbe
Pšenica za seme	t	9 744	7 627	2 117
Koruza za seme	t	5 603	4 772	831
Sadna drevesa	kosov	85 099	33 070	52 029
Trsne cepljenke	kosov	338 662	87 900	25 076
Umetna gnojila	t	142 920	111 207	31 713
dušična	t	49 309	38 819	10 490
fosforna	t	3 118	2 726	392
kalijeve	t	—	—	—
mešana	t	90 493	69 662	20 831
čisti dušik	t	23 560	18 270	5 290
fosfor	t	12 933	10 055	2 878
kalij	t	14 742	11 345	3 397
Sredstva za varstvo rastlin	t	1 408	—	—
fungicidi	t	623	—	—
herbicidi	t	444	—	—
insekticidi	t	257	—	—
drugo	t	84	—	—

6-4. Površine in pridelki pomembnejših posevkov v proizvodnem sodelovanju po pogodbah z individualnimi kmetijskimi proizvajalci 1985

	Požeto (ha)	Pridelek (100 kg)	
		skupaj	na ha
Pšenica, skupaj	12 040	432 867	36,0
bogatorodne sorte	12 040	432 867	36,0
druge sorte	—	—	—
Rž	162	3 871	23,9
Ječmen	491	15 059	30,7
Oves	62	280	21,5
Koruza, skupaj	21 433	1134 957	52,9
hibridna	21 433	1134 957	52,9
drugo	—	—	—
Sladkorna pesa	1 539	529 185	343,8
Hmelj	753	10 989	14,6
Krompir	4 837	856 708	177,1
Lucerna	180	11 125	61,8
Črna detelja	546	35 030	64,2
Silažna koruza	5 952	2226 050	374,0

7. ZDRUŽEVANJE KMETOV

7-1. Število združenih kmetov, 31.12.1985

	Skupaj	V temeljnih zadružnih organizacijah	V kmetijskih zadrukah brez TZO in tozdo	V temeljnih organizacijah kooperan- tov	V delovni organizaciji brez tozdo	Dругih zadrukah
Združeni kmetje skupaj struktura (%)	69 009 100	32 021 46,4	18 077 26,2	18 382 26,6	117 0,2	412 0,6
Združeni v dohodkovnem odnosu struktura (%)	31 458 100	15 501 49,3	8 543 27,2	7 414 23,5	— —	— —
Zdravstveno, pokojninsko in invalidsko zavarovani struktura (%)	17 043 100	11 511 67,5	3 543 20,8	1 923 11,3	66 0,4	— —

7-2. Združeni kmetje po dejavnostih 1985

	Združeni kmetje v					
	poljedelstvu in vrtnarstvu	sadjarstvu	vinogradništvu	živinoreji	mehanizacijah	drugje
Število ¹⁾	17 305	847	6 135	52 517	510	557

1) Združeni kmet lahko sodeluje v več dejavnostih.

7-3. Združena sredstva, 31.12.1985

	Zemljišče (ha)					Plemenska živina (število)		
	njive in vrtovi	sadov- njaki	vino- gradi	travniki	pašniki	krave in breje telice	svinje in breje mlade svinje	ovce
Stanje	106 548	7 677	6 237	156 259	52 114	164 356	26 834	16 598

	Gradbeni objekti							
	hlevi za goved	hlevi za prašiče	objekti za perutnino	ovčar- niki	koruz- njaki m3	skladiščni prostori ton	silosi m3	zbiralnice mleka hl
	število stojišč v enem turnusu							
Število objektov	34 786	7 725	792	347	5 462	13 307	16 703	1 486
Zmogljivost	298 261	179 477	5533 623	17 365	52 529	195 013	799 525	26 820

	Stroji in orodja								
	traktorji	samohodni kombajni		pri- ključni kombajni	pobi- ralniki koruze	traktorske			
		za žito	drugi			sejalnice	trosilniki	škropilnice	prikolice
Število	41 884	686	65	2 868	450	4 553	7 845	6 447	14 500
KW	1297 704	39 191	2 716	—	—	—	—	—	—

7-4. Investicijska vlaganja združenih kmetov 1985

	Skupaj	Po namenu						Po viru		
		nakup zemlje	osnovna čreda	gradbeni objekti	stroji	večletni nasadi	drugo	lastna sredstva	skupna sredstva	posojila
Vrednost (milijon din)	4602,2	51,6	148,5	2154,1	1739,6	185,2	323,1	2212,2	315,9	2074,0
Struktura (%)	100	1,1	3,3	46,8	37,8	4,0	7,0	48,1	6,9	45,0

7-5. Združena proizvodnja in realizacija poljščin 1985

	Pospravljena površina ha	Pridelek (t)		Realizacija (t)
		ves	na ha	
Pšenica	12 618	41 515	3,29	31 006
Ječmen	550	1 538	2,80	338
Koruzna	17 194	96 131	5,59	52 932
Sladkorna pesa	1 494	53 378	35,73	53 359
Hmelj	644	1 337	2,08	1 337
Oljna ogrščica	7	17	2,37	17
Krompir	8 194	92 962	11,34	52 128
Zelje in ohrovt	148	3 162	21,36	2 750
Fižol	7	24	3,38	24
Ribez	45	172	3,82	40

7-5. Združena proizvodnja in realizacija sadja 1985 (nadaljevanje)

	Število rodnih dreves, trt	Pridelek		Realizacija t
		ves t	na rodno drevo, trto, kg	
Jabolka	498 904	4 557	9,1	3 400
Hruške	27 430	328	12,0	278
Češplje in slive	1 322	32	24,1	8
Breskve	60 075	1 280	21,3	1 186
Višnje	1 800	5	3,0	3
Grozdje (tisoč trt)	13 499	19 639	1,4	17 337

7-5. Združena živalska proizvodnja in realizacija 1985 (nadaljevanje)

	Število glav	Proizvodnja ¹⁾ t, hl, kos	Realizacija ²⁾ t, hl, kos
Mlada pitana goved	94 893	38 835	38 266
Plemenske telice	7 588	2 646	1 409
Pitani prašiči	124 256	12 670	11 147
Pitane ovce	299	149	87
Pitani piščanci	46 591 ³⁾	81 018	80 796
Kravje mleko	—	2 670 676	2 363 314
Jajca (tisoč kosov)	—	48 296	47 184

1) Proizvodnja živine je prikazana kot prirast.

2) Realizacija živine je prikazana v živi teži.

3) Tisoč piščancev.

8. RIBOLOV

8-1. Ulov morskih rib, glavonožcev, rakov in školjk 1985

	Ulov skupaj	Ribe		Raki in glavonožci	Školjke	Ulov skupaj	Ribe		Raki in glavonožci	Školjke
		plave	druge				plave	druge		
	količina (t)					struktura (%)				
SKUPAJ	6 468	6 098	123	27	220	100	94,3	1,9	0,4	3,4
Združeno delo	6 222	5 948	55	3	216	96,2	92,0	0,8	0,0	3,4
Samostojno osebno delo	246	150	68	24	4	3,8	2,3	1,1	0,4	0,0

8-2. Ulov sladkovodnih rib 1985

	Ulov skupaj	Ribe				Ulov skupaj	Sladkovodni ribolov			
		ulov v tekočih vodah		ulov v ribnikih			ulov v tekočih vodah		ulov v ribnikih	
		nižinske	višinske	salmonidi	druge ribe		nižinske	višinske	salmonidi	druge ribe
količina (t)					struktura (%)					
SKUPAJ	1 016	273	44	472	227	100	26,9	4,3	46,4	22,4
Združeno delo	610	—	—	401	209	60,1	—	—	39,5	20,6
Sportni ribolov	406	273	44	71	18	39,9	26,9	4,3	6,9	1,8

8-3. Struktura ulova po lastništvu 1985

	Morski ribolov					Sladkovodni ribolov				
	ulov skupaj	ribe		raki in glavonožci	školjke	ulov skupaj	ulov v tekočih vodah		ulov v ribnikih	
		plave	druge				nižinske vode	višinske vode	salmonidi	druge ribe
SKUPAJ	100	100	100	100	100	100	100	100	100	100
Združeno delo	96,2	97,5	44,6	10,0	98,4	60,1	0,0	0,0	84,9	92,1
Samostojno osebno delo (športni ribolov)	3,8	2,5	55,4	90,0	1,6	39,9	100	100	15,1	7,9

8-4. Delavci v ribiški dejavnosti 1985

	Skupaj	Združeno delo	Samostojno osebno delo
MORSKI RIBOLOV			
Delavci skupaj	481	274	207 ¹⁾
za nedoločen čas	400	274	126 ¹⁾
za določen čas	81	—	81
SLADKOVODNI RIBOLOV			
Delavci skupaj	120	98	22
za nedoločen čas	110	97	13
za določen čas	10	1	9
ŠPORTNI RIBIČI	23 128	—	23 128

1) Vključene osebe, ki jim je ribištvo postranski poklic.

8-5. Ribiške ladje in čolni 1985

	Skupaj			Združeno delo			Samostojno osebno delo		
	število	BRT (m ³)	KW	število	BRT (m ³)	KW	število	BRT (m ³)	KW
MORSKI RIBOLOV									
Motorne ribiške ladje	33	4 760	6 647	25	4 427	5 616	8	433	1 031
BRT do 57 m ³	8	403	880	2	112	187	6	291	693
58-85 m ³	14	967	1 551	12	825	1 213	2	142	338
nad 85 m ³	11	3 490	4 216	11	3 490	4 216	-	-	-
Motorni ribiški čolni	284	1 252	2 725	24	114	202	260	1 138	2 523
BRT pod 28,3 m ³	253	1 154	2 725	11	60	202	242	1 094	2 523
čolni brez motorja	31	98	-	13	54	-	18	44	-
SLADKOVODNI RIBOLOV									
Čolni: skupaj	18	11	-	11	7	-	7	4	-
motorni	6	11	-	5	7	-	1	4	-
drugi	12	-	-	6	-	-	6	-	-

8-6. Ulov morskih rib, glavonožcev, rakov in školjk po mesecih 1985

	J	F	M	A	M	J	J	A	S	O	N	D
SKUPAJ	180	297	307	604	624	553	728	650	752	887	362	523
Ribe: skupaj	167	282	281	543	602	546	720	646	747	808	359	520
plave ribe	160	271	274	536	593	534	711	637	732	795	348	508
druge ribe	7	11	7	7	9	12	9	9	15	13	11	12
Glavonožci raki in školjke	13	15	26	61	22	7	8	4	5	79	3	3

REZULTATI RAZISKOVANJ

1. Zaposleni v družbenem sektorju 1974, str. 38
2. Letni pregled odkupa 1974, str. 66
3. Letni pregled obrti 1974, str. 31
4. Letni pregled cen 1974, str. 31
5. Demografski rajoni SRS s historiatom razvoja teritorialnega območja z osnovnimi podatki iz popisov prebivalstva po osebooditvi, str. 129
6. Letni pregled industrije 1974, str. 132
7. Študenti visokošolskih zavodov 1974-75, str. 76
8. Anкета o zasebnih kmečkih gospodarstvih 1971-74, str. 35
9. Direktorji v organizacijah združenega dela v gospodarski in družbeni dejavnosti 1975, str. 33
10. Letni pregled komunalne dejavnosti 1973, str. 30
11. Letni pregled kmetijstva 1974, str. 44
12. Kulturno-umetniška in znanstvena dejavnost 1974, str. 42
13. Letni pregled gradbeništva 1969, str. 47
14. Osební dohodki zaposlenih v družbenem sektorju 1974, str. 54
15. Letni pregled gradbeništva 1970, str. 49
16. Dohodki in izdatki organizacij združenega dela negospodarskih organizacij 1974, str. 55
17. Letni pregled gradbeništva 1971, str. 50
18. Letni pregled gradbeništva 1972, str. 50
19. Letni pregled gradbeništva 1973, str. 48
20. Družbeni produkt in narodni dohodek v letu 1974, str. 48
21. Kulturno-umetniška in prosvetna dejavnost 1974/75, str. 34
22. Seznam osnovnih in srednjih ter višjih in visokih šol na začetku šolskega leta 1975/76, str. 118
23. Zaposleni v družbenem in zasebnem sektorju ter fluktuacija zaposlenih 1974/75, str. 30
24. Vzgojnovarstveni zavodi v letu 1974/75 in socialni zavodi s seznamom poročevalskih enot v letu 1974, str. 63
25. Sestava organov in dejavnosti skupščin občin v letu 1975, str. 35
26. Investicije 1974, družbeni in zasebni sektor, str. 48
27. Naravno gibanje prebivalstva SRS v letu 1973, str. 84
28. Osební dohodki po poklicih v letu 1974, str. 68
29. Prebivalstvo SRS 1970-76, str. 35
30. Osnovne šole na začetku šolskega leta 1975/76 po krajevnih skupnostih, str. 41
31. Telesna kultura 1974, str. 53
32. Letni pregled cen 1975, str. 50
33. Letni pregled odkupa 1975, str. 74
34. Periodični finančni računi 1974-1975, str. 35
35. Letni pregled industrije 1975, str. 141
36. Selitveno gibanje prebivalstva v SR Sloveniji 1971-1975, str. 29
37. Osnovne in srednje šole na koncu šolskega leta 1974-1975 in začetku šolskega leta 1975-1976, str. 89
38. Organizacije in skupnosti v gospodarstvu in negospodarstvu v SR Sloveniji, str. 272
39. Kazenska sodna statistika 1975, str. 142
40. Poraba reprodukcijskega materiala in prodaja po republikah v letu 1972, str. 40
41. Letni pregled obrti 1975, str. 41
42. Letni pregled kmetijstva 1975, str. 43
43. Študenti visokošolskih zavodov 1975-76, str. 71
44. Sestava in dejavnosti krajevnih skupnosti 1974-1975, str. 89
45. Letni pregled gradbeništva 1974, str. 70
46. Dohodki in izdatki organizacij združenega dela negospodarskih dejavnosti 1975, str. 42
47. Osební dohodki zaposlenih v družbenem sektorju 1975, str. 59
48. Samoupravne interesne skupnosti 1975, str. 32
49. Kulturno-umetniška in znanstvena dejavnost 1975, str. 57
50. Industrijske organizacije in industrijski proizvodi 1975, str. 198
51. Letni pregled gozdarstva 1975, str. 38
52. Letni pregled prometa 1969, str. 102
53. Letni pregled trgovine 1978, str. 88
54. Letni pregled gostinstva 1972, str. 53
55. Vzgojnovarstveni zavodi v šolskem letu 1975-1976, str. 61
56. Letni pregled prometa 1970, str. 101
57. Letni pregled prometa 1971, str. 99
58. Osnovne šole na začetku šolskega leta 1976-77 po krajevnih skupnostih, str. 41
59. Seznam šol s splošnimi podatki na začetku šolskega leta 1976-77, str. 104
60. Kulturno-umetniška in prosvetna dejavnost 1975-76, str. 34
61. Anкета o zasebnih kmečkih gospodinjstvih 1975, str. 28
62. Telesna kultura, šport in rekreacija v letu 1975, str. 53
63. Letni pregled prometa 1972, str. 100
64. Letni pregled prometa 1973, str. 104
65. Sestava in dejavnosti krajevnih skupnosti 1975-1976, str. 90
66. Družbena prehrana v letu 1976, str. 100
67. Pregled sprememb v potrošnji po anketah v letu 1963, 1968 in 1973 v Sloveniji, str. 100
68. Osnovne in srednje šole na začetku šolskega leta 1975-76 in začetku 1976-77, str. 80
69. Zaposleni v družbenem sektorju 1974, str. 44
70. Letni pregled prometa 1974, str. 106
71. Družbeni produkt in narodni dohodek v letu 1975, str. 48
72. Letni pregled prometa 1975, str. 84
73. Investicije 1975 (družbeni in zasebni sektor), str. 51
74. Letni pregled cen 1976, str. 54
75. Naravno gibanje prebivalstva SR Slovenije 1974, str. 100
76. Osební dohodki delavcev v združenem delu 1976, str. 65
77. Letni pregled industrije 1976, str. 196
78. Letni pregled odkupa 1976, str. 42
79. Osební dohodki po poklicih 1976, str. 77
80. Študenti 1976/77 in diplomanti 1976, str. 78
81. Letni pregled prometa 1976, str. 78
82. Kazenska sodna statistika 1976, str. 123
83. Letni pregled gozdarstva 1976, str. 40
84. Letni pregled trgovine 1976, str. 84
85. Letni pregled kmetijstva 1976, str. 44
86. Vzgojnovarstveni zavodi v šolskem letu 1976/77 in socialni zavodi v letu 1976 s seznamom poročevalskih enot, str. 81
87. Popis učiteljev 1976, str. 81
88. Kulturno-umetniška in znanstveno-raziskovalna dejavnost 1976, str. 46
89. Naravno gibanje prebivalstva SR Slovenije 1975, str. 102
90. Anкета o zasebnih kmečkih gospodinjstvih 1976, str. 34
91. Osnovne šole na začetku šolskega leta 1977/78 po krajevnih skupnostih, str. 41
92. Družbeni proizvod in narodni dohodek v letu 1976, str. 78
93. Seznam šol s splošnimi podatki za začetek šolskega leta 1977/78, str. 113
94. Družbena prehrana 1977, str. 41
95. Osební dohodki po poklicih 1976, str. 65
96. Osnovne in srednje šole na koncu šolskega leta 1976/77 in začetku 1977/78, str. 75
97. Letni pregled gozdarstva 1977, str. 40
98. Telesna vzgoja, šport in rekreacija v letu 1976, str. 49
99. Kulturno-umetniška in prosvetna dejavnost 1975/76 in 1976/77, str. 51
100. Investicije 1976, str. 66
101. Sestava in dejavnost krajevnih skupnosti 1976-1977, str. 75
102. Osební dohodki delavcev v združenem delu 1977, str. 69
103. Letni pregled industrije 1977, str. 175
104. Letni pregled cen 1977, str. 60
105. Študenti 1977-1978 in diplomanti 1977, str. 77
106. Letni pregled kmetijstva 1977, str. 44
107. Letni pregled prometa 1977, str. 77
108. Industrijske organizacije 1965-1976 in proizvodi 1976, str. 212
109. Letni pregled gostinstva 1978, str. 56
110. Samoupravne interesne skupnosti 1977, str. 40
111. Popis zaposlenih delavcev 31. 12. 1976, str. 74
112. Popis zaposlenih delavcev 31. 12. 1976. Zaposleni delavci v združenem delu SR Slovenije in v tujini ter po občinah SR Slovenije, str. 43
113. Vzgojnovarstvene organizacije v šolskem letu 1977/78 s seznamom poročevalskih enot, str. 81
114. Letni pregled trgovine 1977, str. 85
115. Letni pregled odkupa 1977, str. 68
116. Volitve 1978, str. 79
117. Letni pregled obrti 1976, str. 36
118. Kazenska sodna statistika 1977, str. 90
119. Desezonirane časovne vrste SR Slovenije, str. 181
120. Kulturno-umetniška in znanstveno-raziskovalna dejavnost 1976-1977, str. 91
121. Družbeni proizvod in narodni dohodek v SR Sloveniji 1977, str. 78
122. Naravno gibanje prebivalstva SR Slovenije 1976, str. 90
123. Popis zaposlenih 31. 12. 1976, osební dohodki delavcev v združenem delu po področjih dejavnosti v SRS, str. 70
124. Družbena prehrana 1978, str. 40
125. Popis zaposlenih delavcev 31. 12. 1976, osební dohodki delavcev v združenem delu po občinah v SR Sloveniji, str. 42
126. Letni pregled gostinstva 1974, str. 55
127. Letni pregled gostinstva 1975, str. 54
128. Rezultati popisa namestitvenih zmogljivosti v SR Sloveniji 31. avgusta 1977, str. 50
129. Letni pregled turizma 1973-1976, str. 325
130. Seznam šol s splošnimi podatki ob začetku šolskega leta 1978/79, str. 115
131. Popis zaposlenih delavcev 31. 12. 1976. Zaposleni delavci v združenem delu v SR Sloveniji po skupinah poklicev in področjih dejavnosti, str. 80
132. Prihodki in odhodki organizacij združenega dela negospodarskih dejavnosti 1976-1977, str. 51
133. Letni pregled gradbeništva 1975, str. 74
134. Letni pregled gradbeništva 1976, str. 79
135. Telesna vzgoja, šport in športna rekreacija 1977
136. Kulturno-umetniška in prosvetna dejavnost 1977/78, str. 32
137. Popis zaposlenih delavcev 31. 12. 1976. Osební dohodki delavcev v združenem delu po skupinah poklicev in področjih dejavnosti v SR Sloveniji, str. 67
138. Letni pregled gozdarstva 1978, str. 38
139. Letni pregled gostinstva 1977, str. 62
140. Osební dohodki po poklicih v letu 1977, str. 77
141. Anкета o zasebnih kmečkih gospodinjstvih 1977, str. 32
142. Komunalne dejavnosti 1974, str. 32
143. Letni pregled cen 1978, str. 62
144. Osební dohodki delavcev v združenem delu 1978, str. 66
145. Letni pregled gradbeništva 1977, str. 103
146. Letni pregled komunalne dejavnosti 1975, str. 29
147. Investicije 1977, str. 75
148. Izkoriščenost zmogljivosti v industriji 1976, str. 43
149. Letni pregled komunalne dejavnosti 1976, str. 31
150. Letni pregled industrije 1978, str. 165
151. Zmogljivosti in uporaba opreme za avtomatsko obdelavo podatkov v letu 1976, str. 49
152. Osnovne in srednje šole konec šolskega leta 1977/78 in ob začetku šolskega leta 1978/79, str. 79
153. Letni pregled kmetijstva 1978, str. 45
154. Anкета o številu živine 15. 1. 1976, str. 64
155. Študenti 1978/79 in diplomanti 1978, str. 102
156. Osnovne šole po krajevnih skupnostih ob začetku šolskega leta 1978/79, str. 41
157. Delavci v združenem delu in samostojnem osebnem delu, pripravniki ter fluktuacija delavcev 1976-1978, str. 32
158. Letni pregled trgovine 1978, str. 84
159. Letni pregled odkupa 1978, str. 64
160. Organizacije in skupnosti v gospodarstvu in negospodarstvu SR Slovenije, stanje 30. 6. 1979, str. 879
161. Vzgojnovarstvene organizacije 1978/79 in socialni zavodi 1978 s seznamom poročevalskih enot, str. 76
162. Družbena prehrana 1979, str. 38
163. Letni pregled prometa 1978, str. 78
164. Sestava organov in dejavnosti skupščin občin 1979, str. 36
165. Kazenska sodna statistika 1978, str. 96
166. Samoupravne interesne skupnosti 1978, str. 48
167. Družbeni proizvod in narodni dohodek v SR Sloveniji 1978, str. 89
168. Letni pregled komunalne dejavnosti 1978, str. 36
169. Sestava krajevnih skupnosti 1978, str. 52
170. Raziskovalne organizacije 1978, str. 50
171. Letni pregled gradbeništva 1978, str. 104
172. Prihodki in odhodki organizacij združenega dela negospodarskih dejavnosti 1978, str. 36
173. Prodaja po republikah in poraba reprodukcijskega materiala v SR Sloveniji 1976, str. 48
174. Letni pregled gostinstva 1973, str. 42
175. Naravno gibanje prebivalstva SR Slovenije 1977, str. 110
176. Anкета o zasebnih kmečkih gospodinjstvih 1978, str. 38
177. Popis zaposlenih delavcev 31. 12. 1976. Zaposleni delavci v združenem delu po panogah dejavnosti v SR Sloveniji in v tujini, str. 154
178. Letni pregled turizma 1977, str. 112
179. Osební dohodki za določene poklice 1978, str. 62
180. Kulturno-umetniška in prosvetna dejavnost 1978/79, str. 39
181. Letni pregled gostinstva 1978, str. 64
182. Letni pregled turizma 1978, str. 118
183. Letni pregled komunalne dejavnosti 1978, str. 38
184. Letni pregled obrti 1977, str. 43
185. Anкета o številu živine 15. 1. 1977, str. 65
186. Letni pregled obrti 1978, str. 50
187. Anкета o številu živine 15. 1. 1978, str. 67
188. Seznam šol s splošnimi podatki ob začetku šolskega leta 1979/80, str. 124
189. Delavci v združenem delu in samostojnem osebnem delu, pripravniki ter fluktuacija delavcev 1979, str. 45
190. Telesna vzgoja, šport in športna rekreacija v letu 1978, str. 52
191. Letni pregled zunanje trgovine 1976, str. 370
192. Popis zaposlenih delavcev 31. 12. 1976. Delavci in osební dohodki v združenem delu po medobčinskih skupnostih (regijah) v SR Sloveniji, str. 85
193. Investicije 1978, str. 94
194. Osební dohodki delavcev v združenem delu 1979, str. 73
195. Selitveno gibanje prebivalstva SR Slovenije, str. 194
196. Letni pregled gozdarstva 1979, str. 38
197. Kultura, umetnost, informacije 1978, str. 61
198. Letni pregled cen 1979, str. 59
199. Letni pregled industrije 1979, str. 163
200. Industrijske organizacije in industrijski proizvodi 1977, str. 184
201. Industrijske organizacije po občinah 1977, str. 64
202. Industrijske organizacije in industrijski proizvodi 1978, str. 225
203. Industrijske organizacije po občinah 1978, str. 73
204. Osnovne in srednje šole konec šolskega leta 1978/79 in ob začetku šolskega leta 1979/80, str. 75
205. Osnovne šole po KS ob začetku šolskega leta 1979/80, str. 55
206. Letni pregled obrti 1979, str. 34
207. Letni pregled kmetijstva 1979, str. 88
208. Kazenska sodna statistika 1979, str. 101
209. Letni pregled zunanje trgovine 1977, str. 402
210. Študenti 1979/80 in diplomanti 1979, str. 126
211. Popis zaposlenih delavcev 31. 12. 1976. Osební dohodki delavcev v združenem delu v SR Sloveniji po panogah dejavnosti, str. 104

212. Letni pregled odkupa 1979, str. 82
213. Raziskovalne organizacije 1979, str. 51
214. Prostovoljne dejavnosti učencev osnovnih in srednjih šol v šolskem letu 1978/79, str. 51
215. Družbeni proizvod in narodni dohodek v SR Sloveniji 1979, str. 82
216. Vzgojnovarstvene organizacije v šolskem letu 1979/80 s seznamom poročevalskih enot, str. 79
217. Letni pregled trgovine 1979, str. 96
218. Samoupravne interesne skupnosti 1979, str. 56
219. Letni pregled gostinstva 1979, str. 63
220. Letni pregled gradbeništva 1979, str. 133
221. Naravno gibanje prebivalstva 1978, str. 101
222. Letni pregled turizma 1979, str. 126
223. Letni pregled zunanje trgovine 1979, str. 354
224. Delavci v združenem delu in samostojnem osebnem delu, pripravniki ter fluktuacija delavcev 1980, str. 54
225. Družbena prehrana 1980, str. 35
226. Osebnih dohodki za določene poklice 1979, str. 50
227. Seznam šol s splošnimi podatki ob začetku šolskega leta 1980/81, str. 112
228. Popis prebivalstva, gospodinjstev in stanovanj v SR Sloveniji, 31.3.1981. Prvi podatki po naseljih str. 186
229. Popis prebivalstva, gospodinjstev in stanovanj v SR Sloveniji, 31.3.1981. Prvi podatki po krajevnih skupnostih, str. 51
230. Letni pregled industrije 1980, str. 157
231. Osebnih dohodki delavcev v združenem delu 1980, str. 72
232. Letni pregled zunanje trgovine 1978, str. 263
233. Osnovne šole po krajevnih skupnostih ob začetku šol, leta 1980/81, str. 57
234. Letni pregled cen 1980, str. 61
235. Letni pregled gozdarstva 1980, str. 36
236. Osnovne in srednje šole konec šolskega leta 1979/80 in ob začetku šol. l. 1980/81, str. 75
237. Letni pregled kmetijstva 1980, str. 41
238. Kulturno—umetniška in prosvetna dejavnost 1979/80, str. 40
239. Študenti 1980/81 in diplomanti 1980, str. 128
240. Prihodki in odhodki organizacij združenega dela neproizvodnih dejavnosti 1979, str. 36
241. Anketa o zasebnih kmečkih gospodinjstvih 1979, str. 31
242. Letni pregled turizma 1980, str. 116
243. Letni pregled odkupa 1980, str. 70
244. Zmogljivosti in uporaba opreme za avtomatsko obdelavo podatkov 1978, str. 42
245. Seznam teritorialnih enot v SR Sloveniji s šiframi (občine, naselja, ulice, krajevne skupnosti, krajevni uradi, pošte), str. 598
246. Prodaja po republikah in poraba reprodukcijskega materiala v SR Sloveniji 1978, str. 40
247. Industrijske organizacije po občinah 1979, str. 94
248. Izkoriščenost zmogljivosti v industriji 1978, str. 55
249. Delavci v združenem delu 1978, str. 82
250. Letni pregled gostinstva 1980, str. 67
251. Letni pregled komunalne dejavnosti 1979, str. 37
252. Letni pregled zunanje trgovine 1980, str. 338
253. Industrijske organizacije in industrijski proizvodi 1979, str. 249
254. Družbena prehrana 1981, str. 38
255. Naravno gibanje prebivalstva SR Slovenije 1979, str. 102
256. Letni pregled obrti 1980, str. 51
257. Letni pregled trgovine 1980, str. 74
258. Vzgojnovarstvene organizacije v šolskem letu 1980/81, socialni zavodi 1980 in seznam poročevalskih enot, str. 68
259. Letni pregled investicij 1979, str. 38
260. Sestava krajevnih skupnosti 1980, str. 33
261. Prihodki in odhodki organizacij združenega dela neproizvodnih dejavnosti 1980, str. 32
262. Kazenska sodna statistika 1980, str. 86
263. Osebnih dohodki za določene poklice 1980, str. 42
264. Popis prebivalstva, gospodinjstev in stanovanj v SR Sloveniji 31.3.1981, str. 43
265. Raziskovalne organizacije 1980, str. 62
266. Družbeni proizvod in narodni dohodek v SR Sloveniji 1980, str. 68
267. Samoupravne interesne skupnosti 1980, str. 46
268. Kultura, umetnost, informacije 1979, str. 44
269. Industrijske organizacije po občinah 1980, str. 105
270. Industrijske organizacije in proizvodi 1980, str. 245
271. Seznam šol s splošnimi podatki ob začetku šolskega leta 1981/82, str. 115
272. Letni pregled gradbeništva 1980, str. 109
273. Popis zaposlenih delavcev 31.12.1976, zaposleni delavci v združenem delu po šolski izobrazbi v SR Sloveniji, str. 70
274. Kultura, umetnost, informacije 1980, str. 47
275. Popis prebivalstva, gospodinjstev in stanovanj v SR Sloveniji, 31.3.1981
Prebivalstvo po starosti (rezultati po občinah) str. 295
276. Letni pregled industrije 1981, str. 180
277. Letni pregled investicij 1980, str. 44
278. Delavci v ZD in samostojnem osebnem delu, pripravniki ter fluktuacija delavcev 1981 str. 49
279. Letni pregled gozdarstva 1981, str. 36
280. Anketa o zasebnih kmečkih gospodinjstvih 1980, str. 34
281. Osebnih dohodki delavcev v združenem delu 1981, str. 59
282. Popis prebivalstva, gospodinjstev in stanovanj v SR Sloveniji 31.3.1981 (Končni rezultati po občinah), str. 159
283. Kulturno—umetniška in prosvetna dejavnost 1980/81, str. 62
284. Letni pregled kmetijstva 1981, str. 39
285. Študenti 1981/82 in diplomanti 1981, str. 112
286. Osnovne in srednje šole konec šolskega leta 1980/81 in ob začetku šolskega leta 1981/82, str. 78
287. Letni pregled cen 1981, str. 74
288. Osnovne šole po krajevnih skupnostih ob začetku šolskega leta 1981/82, str. 68
289. Letni pregled odkupa 1981, str. 77
290. Naravno gibanje prebivalstva SR Slovenije 1980, str. 99
291. Vzgojnovarstvene organizacije v šolskem letu 1981/82 s seznamom poročevalskih enot, str. 59
292. Kazenska sodna statistika 1981, str. 60
293. Letni pregled trgovine 1981, str. 74
294. Raziskovanje organizacij 1981, str. 47
295. Letni pregled obrti 1981, str. 34
296. Samoupravne interesne skupnosti 1981 (Dejavnost organov), str. 52
297. Letni pregled komunalne dejavnosti 1981, str. 63
298. Letni pregled turizma 1981, str. 127
299. Prodajna zmogljivost omrežja trgovine na drobno 1980, str. 95
300. Industrijske organizacije po občinah 1981, str. 89
301. Letni pregled gradbeništva, str. 111
302. Industrijske organizacije in industrijski proizvodi 1981, str. 214
303. Letni pregled prometa in zvez 1979, str. 73
304. Popis prebivalstva, gospodinjstev in stanovanj v SR Sloveniji 31.3.1981, prebivalstvo po materinem jeziku, pismenosti in obiskovanju šole, (rezultati po občinah) str. 172
305. Popis prebivalstva, gospodinjstev in stanovanj v SR Sloveniji 31.3. 1981; skupno in kmečko prebivalstvo po občinah, str. 242
306. Popis prebivalstva, gospodinjstev in stanovanj v SR Sloveniji 31. 3. 1981, priselitve, (rezultati po občinah), str. 128
307. Popis prebivalstva, gospodinjstev in stanovanj v SR Sloveniji, 31.3.1981; Prebivalstvo na začasnem delu v tujini (rezultati po občinah), str. 158
308. Prihodki in odhodki organizacij združenega dela neproizvodnih dejavnosti 1981, str. 37
309. Letni pregled gostinstva, 1981, str. 56
310. Seznam šol s splošnimi podatki ob začetku šolskega leta 1982/83, str. 107
311. Osebnih dohodki za določene poklice 1981, str. 41
312. Kultura, umetnost, informacije 1981, str. 51

Odgovarja direktor Tomaž Banovec

Urednik Primož Pečnik

Lektorica Joža Lakovič

Tehnični urednik Anton Rojc

**Izdal in tiskal Zavod SR Slovenije za statistiko Ljubljana, Vožarski pot 12
Tiskano v 200 izvodih, 1986**

Uporaba in objava podatkov, v celoti ali deloma, dovoljena le z navedbo vira

**Po mnenju Republiškega komiteja za kulturo SRS (št. 4210 – 318/85 z dne
18. 6. 1985) je ta knjiga oproščena temeljnega davka od prometa proizvodov**

ID sk 413/1987